

## 4 電子調達システムの操作手順 について

#### 4 電子調達システムの操作手順について

##### (1) 事前準備

###### ア ICカードとICカードリーダー



###### イ パソコン（推奨環境）

パソコン	対応 OS が動作する PC/AT 互換機(DOS/V)
CPU	1 GHz 以上のプロセッサー
メモリ	2GB 以上
HDD	OS が 32bit の場合 16GB 以上の空き容量 OS が 64bit の場合 20GB 以上の空き容量
グラフィック プロセッサ	WDDM 対応ドライバーが提供されている DirectX 9.0 以上の GPU
画面の解像度	1024×768 ピクセル(XGA) 以上


###### ウ ソフトウェア

対応 OS	Windows 8.1 (32bit /64bit) Windows 8.1 PRO (32bit /64bit) Windows 10 (32bit/64bit) Windows 10 PRO (32bit/64bit)
ブラウザ	[Windows 8.1 の場合] Internet Explorer 11 [Windows 10 の場合] Internet Explorer 11 <b>※Microsoft Edge は対象外です。</b>
Java 実行環境	JRE7.0 、 JRE8.0
その他	ウイルス対策ソフト、ADOBE READER

## エ インターネット環境

光回線、ADSL などの常時接続サービスを推奨します。回線とは別にプロバイダ契約、継続して利用が可能な電子メールアドレスが必要です。また、HTTP、HTTPS、SMTP、LDAP の各プロトコルがファイアウォールを通過できる必要があります。

## オ プリンタ（A3対応プリンタを推奨）



## (2) 電子調達システム利用までの手続き

電子調達システムの利用までの手続きは、次のとおりです。

### ア ウイルス対策について

- ・電子入札システムをご利用いただく際には、必ず事前にウイルス対策ソフトのインストールを行ってください。
- ・ウイルス対策ソフトやパターンファイル等については常に最新バージョンに更新しておいてください。
- ・ウイルスに感染したパソコンは利用しないでください。
- ・添付ファイルについては、ウイルスチェックを必ず実行して、ウイルスに感染したファイルは送付しないでください。
- ・OS や Internet Explorer、メールソフト、ADOBE READER 等のアプリケーションについても、最新のセキュリティパッチをあてておいてください。

### イ 電子調達システムを使用するための手順

#### ① 堺市への入札参加資格登録を行う。

堺市の電子入札に参加するためには、

「入札参加有資格者」として堺市に登録されており、当該入札に対応する業種を希望していることが必要となります。

登録されていない方は、定期申請、追加申請の申請期間に電子登録システムで入札参加資格審査申請を行ってください。

## ② I CカードとI Cカードリーダーを購入する

堺市の電子入札に参加するためには、  
堺市対応認証局より、I CカードとI Cカードリーダーを  
購入しておく必要があります。

I Cカードとは、電子認証で使用する「電子証明書」のことです。

### <利用時の注意>

- I Cカードは、堺市の入札参加有資格者として登録されている代表者（契約先が本社でない場合は、代表者から契約締結権限を委任されている受任者）での登録が必要です。
- 共同企業体の場合には、代表構成員のI Cカードでの参加となります。
- 国や大阪府、大阪市などの電子入札のために購入済みのI Cカードは、登録者名が同一であれば、堺市でも使用できます。

## ③ 利用するパソコンにJ a v aポリシーの設定を行う。

堺市の電子入札に参加するためには、  
J a v aポリシーの設定が必要です。

J a v aポリシーの設定とは、堺市の電子入札に参加するために必要な設定です。

### <設定時の注意>

- 設定方法は認証局によって異なります。詳しい設定方法については、認証局にお問い合わせください。
- パソコン1台につき、1回設定が必要です。
- 各自治体それぞれにJ a v aポリシーの設定があります。堺市の設定を行ってください。

④ 安全な通信を行うための証明書（第二世代）を取り込む。

「安全な通信を行うための証明書（第二世代）」の入手と設定を行います。

インターネットを利用して電子入札に参加する場合、改ざんやなりすまし等のセキュリティの問題を防止し、安全に通信を行うために、お使いのパソコンに【安全な通信を行うための証明書（第二世代）】を組み込む必要があります。

堺市では、地方公共団体組織認証基盤（LGPKI）の証明書を利用しています。

「安全な通信を行うための証明書（第二世代）」とは、接続先が確かに堺市のHPであることを確認し、受注者のパソコンと堺市との電子的なやりとりを暗号化するための証明書です。

⑤ 登録番号（業者番号）を使って利用者登録を行う。

堺市の電子入札に参加するためには、

電子調達システムで、ICカードの利用者登録（電子業者登録）をしておく必要があります。

① 「登録番号(業者番号)」と「商号又は名称」を入力

↓

② 利用者登録申請

## ■ ICカードとICカードリーダーについて ■

JACICホームページ

「電子入札コアシステム対応認証局」の「問い合わせ先一覧」をご覧ください。

<http://www.cals.jacic.or.jp/coreconso/>

### ※ICカードについて

・国土交通省、大阪府、大阪市の電子入札システムで利用しているICカードが使用できます。**(ただし、堺市の入札参加有資格者として登録されている代表者名義(契約先が本社でない場合は、代表者から契約締結権限を委任されている受任者))**

・複数枚のICカード登録もできます。

### (3) ICカード登録時の注意点

本市の電子入札に参加するためには、ICカードの名義人を下記のとおり登録していることが必要になりますので、ご注意ください。

#### ○ 本市との契約先が本社（本店）である場合

本市の入札参加有資格者として登録されている代表者に限る。

#### ○ 本市との契約先が支店、支社等である場合

本市の入札参加有資格者として登録されている受任者（代表者から契約締結権限を委任されている支店長等）に限る。

なお、国や大阪府、大阪市などの電子入札のために購入済みのICカードでも、本市が指定する認証局が発行しているものであって、上記の条件を満たしていれば堺市でも使用できます。

※ ICカードの失効、紛失、破損等に備えて、複数枚のICカードの登録を推奨します。

※ 社名変更や本市との契約先の代表者を変更される場合は、ICカードの変更手続も必要となります。

※ 共同企業体（JV）で入札参加する場合は、代表構成員のICカードを使用します。

【参考】電子入札コアシステム対応認証局（堺市対応）

（令和元年 8 月 1 日現在）

認証事業者名 (サービス名)	URL	TEL
	E-mail	FAX
株式会社NTTネオメイト  e-ProbatioPS2 (イープロバティオ ピーエス ツー)	<a href="https://www.e-probatio.com/">https://www.e-probatio.com/</a>	0120-851-240
	<a href="mailto:ninshou@e-probatio.com">ninshou@e-probatio.com</a>	06-6348-1016
三菱電機インフォメーション ネットワーク株式会社  DIACERT-PLUS サービス	<a href="http://www.diacert.jp/plus/">http://www.diacert.jp/plus/</a>	03-6771-5109
	<a href="mailto:pki-contact.info@mind.co.jp">pki-contact.info@mind.co.jp</a>	03-6771-5017
株式会社帝国データバンク  TDB 電子認証サービス TypeA	<a href="http://www.tdb.co.jp/typeA/">http://www.tdb.co.jp/typeA/</a>	0570-011999
	<a href="mailto:certinfo@mail.tdb.co.jp">certinfo@mail.tdb.co.jp</a>	03-5775-2915
東北インフォメーション・シ ステムズ株式会社  TOiNX 電子入札対応認証サービ ス	<a href="https://www.toinx.net/ebs/info.html">https://www.toinx.net/ebs/info.html</a>	022-799-5566
	<a href="mailto:toinx.cert@toinx.co.jp">toinx.cert@toinx.co.jp</a>	022-799-5565
日本電子認証株式会社  AOSign サービス	<a href="https://www.ninsho.co.jp/aosign/">https://www.ninsho.co.jp/aosign/</a>	0120-714-240
	ホームページ ( <a href="http://www.ninsho.co.jp/aosign/">http://www.ninsho.co.jp/aosign/</a> ) の 「お問い合わせ」から送信してください。	03-5148-5695

## 各認証局のICカードに係る情報一覧

認証事業者名 (サービス名)	ICカードの有効期間の種類	ICカードの新規申込				
		ICカードを取得するまでの最短期間	申込手続についてのURL	費用についてのURL		
		ICカードを取得するまでの通常期間	申込に必要な書類	割引制度		
株式会社NTTネオメイト  e-ProbatioPS2(イープロバティオ ビーエスツー)	・1年1か月	お急ぎの場合はヘルプデスクまでお問い合わせください。	http://www.e-probatio.com/query/first/  申込するICカード名義人によって、提出書類が異なるため、詳細は以下のURLを参照	http://www.e-probatio.com/about/price/campaign.html		
	・2年1か月			年数割引	○	
	・3年1か月			購入枚数割引	○	
	・4年1か月	申込書類の内容に不備がなければ、2週間程度で発行	【申込書類関連】 http://www.e-probatio.com/query/first/step1.html	カードリーダーの割引	○	
	・5年			その他	弊社ICカードを初めてお申込の場合のみ割引有。(追加、継続申込は対象外)	
	の5種類					
三菱電機インフォメーションネットワーク株式会社  DIACERT-PLUSサービス	・1年	ICカード発行日の3営業日前までに申込書類を受領した場合、直近の発行日にICカードを発行します。(最短で5日程度)	http://www.diacert.jp/plus/procedure/apply/index_a.html  ・DIACERT-PLUS申込書  上記の利用申込書に加え、下記の公的書類が必要です。  ・ICカードの名義人の印鑑登録証明書 ・ICカードの名義人の住民票の写し※ (法人の場合) ・ICカードの名義人が所属する企業等の登記事項証明書※ ・ICカードの名義人が所属する企業等の印鑑証明書 (個人事業主の場合) ・事業を営んでいることを証明する書類 (青色/白色申告書、納税証明書など) 詳細は、 http://www.diacert.jp/plus/procedure/apply/attach_02.html を参照  ※『住民票の写し』とは、コピーではありません。 ※『登記事項証明書』とは、『現在事項全部証明書』、『履歴事項全部証明書』を指します。	http://www.diacert.jp/plus/price/index.html		
	・2年			年数割引		
	・3年			購入枚数割引	○	
	・4年10ヶ月	通常は、10日～2週間程度をいただいております。	・ICカードの名義人の印鑑登録証明書 ・ICカードの名義人の住民票の写し※ (法人の場合) ・ICカードの名義人が所属する企業等の登記事項証明書※ ・ICカードの名義人が所属する企業等の印鑑証明書 (個人事業主の場合) ・事業を営んでいることを証明する書類 (青色/白色申告書、納税証明書など) 詳細は、 http://www.diacert.jp/plus/procedure/apply/attach_02.html を参照  ※『住民票の写し』とは、コピーではありません。 ※『登記事項証明書』とは、『現在事項全部証明書』、『履歴事項全部証明書』を指します。	カードリーダーの割引		
	の4種類			その他		
株式会社帝国データバンク  TDB電子認証サービスTypeA	・2年版(760日)	最短2日～3日(お急ぎの際は必ず事前にご相談ください)	http://www.tdb.co.jp/typeA/application/01.html  ・名義人の住民票 ・名義人の印鑑登録証明書 ・商業登記簿謄本(個人事業主の場合は行政機関の鮮明な発行印および発行日付がある、事業を行っていることが証明できる資料) ・代表印の印鑑証明書(個人事業主の場合は代表者個人の印鑑登録証明書)	http://www.tdb.co.jp/typeA/typeA/08.html		
	・3年版(1125日)			年数割引	○	
	・4年版(1490日)			購入枚数割引	○	
	・5年版(1765日)	約9日～14日で発行予定に沿って発行。 ※年末年始、連休期間は長くなる可能性があります。	・名義人の住民票 ・名義人の印鑑登録証明書 ・商業登記簿謄本(個人事業主の場合は行政機関の鮮明な発行印および発行日付がある、事業を行っていることが証明できる資料) ・代表印の印鑑証明書(個人事業主の場合は代表者個人の印鑑登録証明書)	カードリーダーの割引		
	の4種類			その他	商工会議所会員割引 (所属商工会で配布するクーポン券を添付することで購入金額より¥2,000引き)	
東北インフォメーション・システムズ株式会社  TOINX電子入札対応認証サービス	・2年1か月	状況によりますが、申込みから約1週間となります。(詳しくはお問合せください。)	https://www.toinx.net/ebs/service/appli01.html  ・電子証明書発行申請書 ・住民票(発行日から3か月以内のもの) ・利用者さまご本人の印鑑登録証明書(発行日から3か月以内のもの) ・登記事項証明書(発行日から3か月以内のもの) ・法務局に登録している利用組織代表者さまの印鑑証明書(発行日から3か月以内のもの)	https://www.toinx.net/ebs/service/cost01.html		
	・4年6か月			年数割引	○	
	の2種類			購入枚数割引		
	FAX	022-799-5565	申込みから約2週間となります。		カードリーダーの割引	○
					その他	
日本電子認証株式会社  AOSign(アオサイン)サービス	・1年+30日	速達で到着した申込書類は、不備がなければ到着後3営業日以内に発行いたします。	https://www.ninsho.co.jp/aosign/apply/new/  ・電子証明書発行申込書 ・ご利用者(ICカード名義人)の住民票 ・ご利用者(ICカード名義人)の印鑑登録証明書 ・企業の登記事項証明書 ・企業の印鑑証明書	https://www.ninsho.co.jp/aosign/price.html		
	・2年+30日			年数割引	○	
	・3年+30日			購入枚数割引	○	
	・4年+30日	不備がなければ申込書類到着後5営業日以内に発行いたします。	*登記をしていない個人企業の場合 ・登記事項証明書に代えて、商号・名称、住所および公的機関の印影が確認できる書類(例:経営事項審査の結果通知書のコピー) ・印鑑証明書に代えて、事業主の印鑑登録証明書(ご利用者が事業主の場合は不要)	カードリーダーの割引		
	・5年【法令上最長】			その他		
	の5種類					

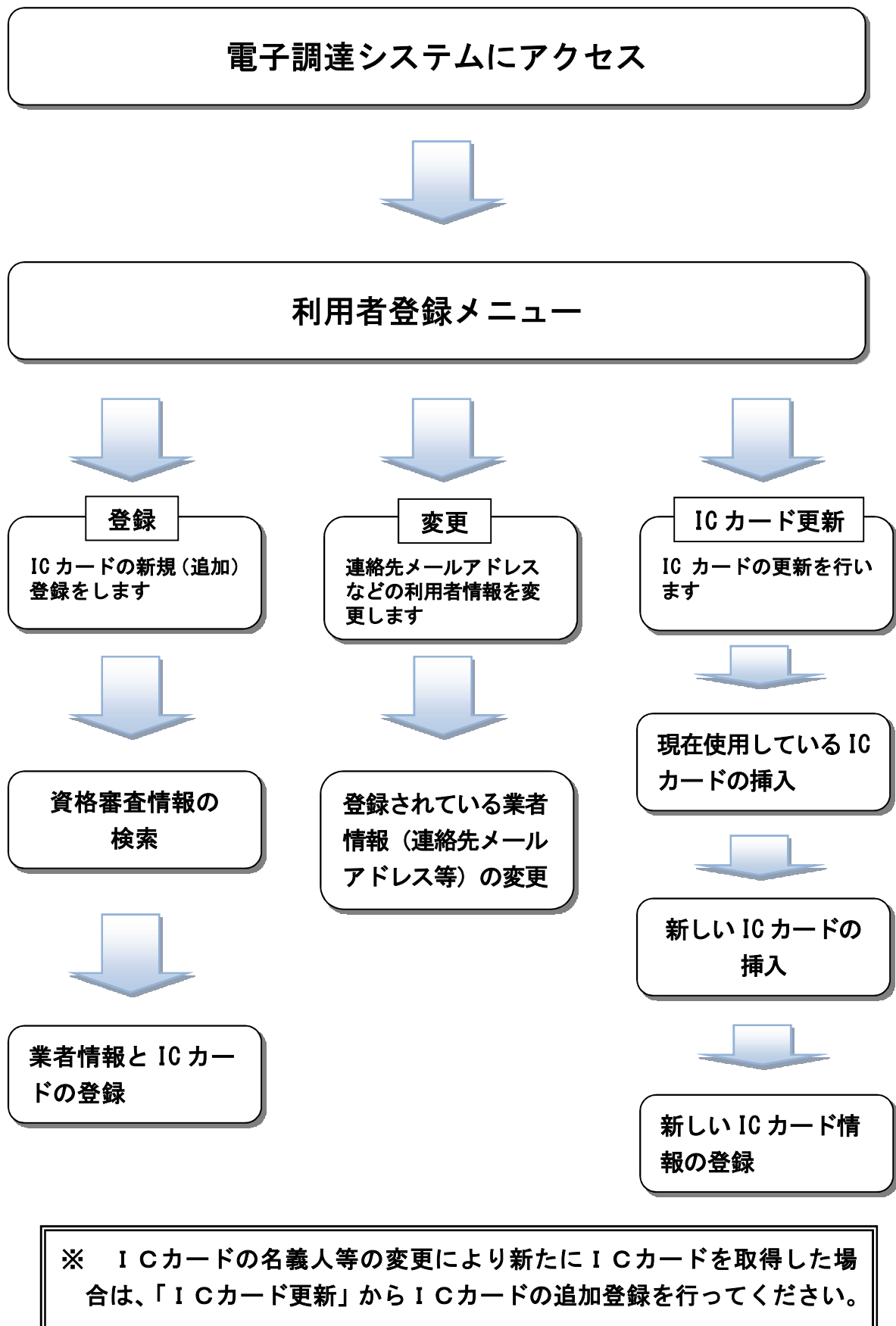


ICカードの継続(追加)申込				ICカード購入時のパソコン環境設定 への支援範囲	Javaポリシー設定などの各種ツール	その他の特典
ICカードを取得するまでの最 短期間	申込手続についてのURL	費用についてのURL				
ICカードを取得するまでの通 常期間	申込に必要な書類	割引制度				
新規申込時と同様	<a href="http://www.e-probatio.com/query/">http://www.e-probatio.com/query/</a>	<a href="http://www.e-probatio.com/about/price/">http://www.e-probatio.com/about/price/</a>		・電子入札システムを利用するための セットアップサービス(有料オプション)※ GEPSは対象外  ・専門スタッフが電話でサポート  ・Javaポリシー設定支援ツール  ・ICカードの動作検証等支援ツール	・複数発注機関のJavaポリシーを簡単に 設定できる支援ツール(クリックでの設定 可)  ・ICカードの動作検証等支援ツール	・ICカード発行のほか、お使いになる現 場まで出張し、パソコンへのソフトのイン ストールおよびICカードの正常性確認ま でを実施します。(有料オプション)  ・電子契約や電子申告等、電子入札以 外のビジネス用途にも利用可能
	新規申込時と同様	新規申込時と同様	年数割引			
新規申込時と同様	購入枚数割引		○			
	継続(追加)割引					
	カードリーダーの割引		○			
新規申込時と同様	新規申込時と同様	新規申込時と同様		・ICカードのPC設定からJavaポリシー設 定、電子入札システムへのログイン確認 までヘルプデスクで電話、メールでサ ポート	・複数発注機関の設定ができるJavaポリ シー設定ツール (※最新版のソフトウェアでは信頼済み サイトもJavaポリシーの設定と同時に設 定されます。)  ・ICカード及びICカードリーダーの動作確認 ツール	-
		新規申込時と同様	年数割引			
購入枚数割引	○					
継続(追加)割引						
カードリーダーの割引						
新規申込時と同様	新規申込時と同様					
新規申込時と同様	<a href="http://www.tdb.co.jp/typeA/using/01.html">http://www.tdb.co.jp/typeA/using/01.html</a>	<a href="http://www.tdb.co.jp/typeA/typeA/08.html">http://www.tdb.co.jp/typeA/typeA/08.html</a>		・提携企業による電子入札PC訪問設定 サービス(有料)  ・ICカードのPC設定からJavaポリシー設 定、電子入札システムへのログイン確認 までヘルプデスクで電話でサポート  ・ICカード及びICカードリーダーの動作確認 ツール	・発注機関のJavaポリシー & IEの信頼済 みサイト & Javaの例外サイトを簡単に一 括登録できる支援ツール(クリックでの設 定可)  ・ICカード及びICカードリーダーの動作確認 ツール  ・LDAPプロトコルが通過可能か確認でき るツール  ・ICカードのPINは10回連続して誤入力 するとロックするが、ロックを解除でき るツール	・入札情報配信サービス(全国の入札情 報をメールで配信)  ・電子契約や納税(e-TAX)での利用可 能  ・法人番号をICカードに格納
	新規申込時と同様	新規申込時と同様	年数割引			
新規申込時と同様	購入枚数割引		○			
	継続(追加)割引		○			
	カードリーダーの割引					
		商工会議所会員割引(所属商工会で配 布するクーポン券を添付することで購入 金額より¥2,000引き)				
新規申込時と同様	新規申込時と同様	<a href="https://www.toinx.net/ebs/support/procedure01.html">https://www.toinx.net/ebs/support/procedure01.html</a>		・電子入札ソフトのインストールから動作 確認までヘルプデスクでサポートしま す。  ・訪問サービス(有償)の、対応地域、価 格等につきましては別途お問合せくださ い。	・利用可能な発注機関が自動的に設定 され、任意設定も可能な「電子入札ソフト」(HPから最新版のダウンロードも可 能)をご利用いただけます。	・期間限定の割引制度がありますので、 お問合せください。  ・国税(e-Tax)や地方税(eLTAX)、電子 申請での利用も可能となっております。
		新規申込時と同様	年数割引			
購入枚数割引						
継続(追加)割引	○					
カードリーダーの割引	○					
新規申込時と同様	<a href="https://www.ninsho.co.jp/apply/continue/">https://www.ninsho.co.jp/apply/continue/</a>	新規申込時と同様		・ICカード購入後に必要な手続きからパ ソコン設定、Javaポリシーの設定、電子 入札システムのPIN入力までをヘルプデ スク(フリーダイヤル)にてサポート  ・ホームページ上の環境にて、ICカード、 ICカードリーダーの動作確認と記載内容の 確認が可能  ・提携会社によるパソコンの訪問設定 や、電子入札用パソコン販売の紹介も可 能(有料)	面倒なURLを入力することなく、発注機 関名を選択するだけで設定が可能な 「Javaポリシー設定ツール」を提供	・電子入札対応プログラムを常に最新に 保つ「定期更新ツール」の提供  ・各種電子申請システム、電子契約シス テム、国税庁電子申告・納税システム (e-Tax)、地方税ポータルシステム (eLTAX)等に対応  ・各発注機関の入札・落札結果情報を一 括検索できるサービス「入札王」と提携
	新規申込時と同様	新規申込時と同様	年数割引			
新規申込時と同様	購入枚数割引		○			
	継続(追加)割引		○			
	カードリーダーの割引					

認証事業者名 (サービス名)		社名変更、代表者変更、ICカード及びPIN番号の紛失・盗難などに伴う失効申込、再取得手続				
		ICカードを再取得する までの最短期間	ICカード再取得時の手続	失効申込、再取得手続に必要な書類	費用についてのURL	失効するまでの期間
		ICカードを再取得する までの通常期間	失効申込手続についてのURL		割引制度	
<b>株式会社NTTネオメイト</b>  e-ProbatioPS2(イープロバティオ ビーエスツー)		新規申込時と同様	・ICカード及びICカードPINの紛失・盗難 ・ICカード名義人の氏名及び住所の変更 ・会社の名称及び住所の変更等の場合、失効申込書と合わせて新規申込時と同様の書類提出が必要	申込するICカード名義人によって、提出書類が異なるため、詳細は以下のURLを参照  【失効書類関連】 <a href="http://www.e-probatio.com/query/invalidation/">http://www.e-probatio.com/query/invalidation/</a>  【再取得手続関連】 <a href="http://www.e-probatio.com/query/reissue/index.html#qr-1-01">http://www.e-probatio.com/query/reissue/index.html#qr-1-01</a>	<a href="http://www.e-probatio.com/about/price/">http://www.e-probatio.com/about/price/</a>  返金制度 残存期間割引 ○ 年数割引 ○ 購入枚数割引 ○ 継続(追加)割引	失効申込書に不備がなければ、受領後速やかに失効します。
URL	<a href="http://www.e-probatio.com/">http://www.e-probatio.com/</a>	新規申込時と同様	<a href="http://www.e-probatio.com/query/invalidation/">http://www.e-probatio.com/query/invalidation/</a>			
E-mail	<a href="mailto:ninshou@e-probatio.com">ninshou@e-probatio.com</a>					
TEL	0120-851-240(フリーダイヤル)					
FAX	06-6348-1016					
<b>三菱電機インフォメーションネットワーク株式会社</b>  DIACERT-PLUSサービス		新規申込時と同様	新規と同様に申込書類を提出いただく必要があります。加えて、以下に該当する場合は失効申請書の提出が必要です。 ・ICカード及びICカードPINの紛失・盗難 ・利用者氏名、利用者の住所の変更 ・利用者の退職、死亡 ・会社の名称及び住所の変更	【失効申込に必要な書類】 ・DIACERT-PLUS失効申請書(失効依頼書)  <a href="http://www.diacertjp/plus/procedure/revocation/flow_02.html">http://www.diacertjp/plus/procedure/revocation/flow_02.html</a>  【再取得手続に必要な書類】 上記の新規申込と同様 <a href="http://www.diacertjp/plus/procedure/apply/index_a.html">http://www.diacertjp/plus/procedure/apply/index_a.html</a>	新規申込時と同様  返金制度 残存期間割引 ○ 年数割引 購入枚数割引 ○ 継続(追加)割引	失効申請書(失効依頼書)を受領して申請内容を確認後、当日又は翌営業日に失効します。
URL	<a href="http://www.diacertjp/plus/">http://www.diacertjp/plus/</a>	新規申込時と同様	<a href="http://www.diacertjp/plus/procedure/revocation/index.html">http://www.diacertjp/plus/procedure/revocation/index.html</a>			
E-mail	<a href="mailto:aki-contactinfo@mind.co.jp">aki-contactinfo@mind.co.jp</a>					
TEL	03-6771-5109(ソリューション営業第二部 ジャパンネット課)					
FAX	03-6771-5017					
<b>株式会社帝国データバンク</b>  TDB電子認証サービスTypeA		新規申込時と同様	・ICカード及びICカードPINの紛失・盗難 ・ICカード名義人の氏名及び住所の変更(住所は格納されている場合のみ) ・会社の名称及び住所の変更 などの場合、失効申請が必要	オンラインによる手続を行う場合は必要書類なし。  紛失などによりオンラインでの手続が行えない場合は郵送での対応が可能。 【利用者による失効申請の場合】 ・電子証明書失効申請書 ・利用者個人の印鑑登録証明書 【所属組織による失効申請の場合】 ・電子証明書失効申請書 ・所属組織代表印の印鑑証明書(個人事業主の場合は代表者個人の印鑑登録証明書)	新規申込時と同様  返金制度 残存期間割引 ○ 年数割引 購入枚数割引 継続(追加)割引 ○ 商工会議所会員割引(所属商工会で配布するクーポン券を添付することで購入金額より¥2,000引き)	申請内容を審査し問題がなければ可及的速やかに処理を行う。(基本的には即日処理)
URL	<a href="http://www.tdb.co.jp/typeA/">http://www.tdb.co.jp/typeA/</a>	新規申込時と同様	<a href="http://www.tdb.co.jp/typeA/usins/03.html">http://www.tdb.co.jp/typeA/usins/03.html</a>			
E-mail	<a href="mailto:certinfo@mail.tdb.co.jp">certinfo@mail.tdb.co.jp</a>					
TEL	0570-011999(ナビダイヤル)					
FAX	03-5775-2915					
<b>東北インフォメーション・システムズ株式会社</b>  TOINX電子入札対応認証サービス		新規申込時と同様	新規申込時と同様	・電子証明書発行申請書 ・住民票(発行日から3か月以内のもの) ・利用者本人の印鑑登録証明書(発行日から3か月以内のもの) ・登記事項証明書(発行日から3か月以内のもの) ・法務局に登録している利用組織代表者の印鑑証明書(発行日から3か月以内のもの) ・電子証明書失効申請書	<a href="https://www.toinx.net/ebs/support/procedure01.html">https://www.toinx.net/ebs/support/procedure01.html</a>  返金制度 残存期間割引 ○ 年数割引 ○ 購入枚数割引 継続(追加)割引	申請から1週間以内
URL	<a href="https://www.toinx.net/ebs/info.html">https://www.toinx.net/ebs/info.html</a>	新規申込時と同様	<a href="https://www.toinx.net/ebs/support/procedure03.html">https://www.toinx.net/ebs/support/procedure03.html</a>			
E-mail	<a href="mailto:toinx.cert@toinx.co.jp">toinx.cert@toinx.co.jp</a>					
TEL	022-799-5566					
FAX	022-799-5565					
<b>日本電子認証株式会社</b>  AOSign(アオサイン) サービス		新規申込時と同様	・ICカード及びICカードPINの紛失・盗難 ・ICカード名義人の氏名及び住所の変更 ・会社の名称及び住所の変更 などの場合、失効申込書と新規申込時と同様の書類提出が必要	【失効申込】 電子証明書失効申込書 【再取得手続】 新規申込時と同様	新規申込時と同様  返金制度 ○ 残存期間割引 年数割引 ○ 購入枚数割引 ○ 継続(追加)割引 ○	受付後、可及的かつ速やかに失効を行う。(原則即日)
URL	<a href="https://www.ninsho.co.jp/aosign/">https://www.ninsho.co.jp/aosign/</a>	新規申込時と同様	<a href="https://www.ninsho.co.jp/aosign/apply/revocation/">https://www.ninsho.co.jp/aosign/apply/revocation/</a>			
E-mail	上記URLの「お問い合わせ」から送信					
TEL	0120-714-240(フリーダイヤル)					
FAX	03-5148-5695					

PIN番号の連続誤入力によるロックまでの回数及び解除方法	暗号アルゴリズム移行に関連するお知らせ
<ul style="list-style-type: none"> <li>・ICカードPINを連続15回入力ミスした場合、ICカードが使用不可となる。</li> <li>・第三者による不正利用などを防止するため、ロック解除は不可。(新たにICカードの取得が必要)</li> </ul>	<p>新暗号アルゴリズムに対応したICカードを2014年より発行していますが、既に弊社ICカードをご利用中の方にはご案内ハガキにて通知済みです。</p> <p>暗号移行に関するお問合せはヘルプデスクまでお問合せをお願いします。</p> <p>2019年8月現在、有効なSHA-1の電子証明書は存在しません。</p>
<ul style="list-style-type: none"> <li>・連続15回の入力ミスでICカードが使用不能となります。</li> <li>・解除はできません。新規にICカードの申し込みが必要となります。</li> </ul>	-
<ul style="list-style-type: none"> <li>・連続10回のミスで、ICカードがロックする。</li> <li>・「PINロック解除用ツール」を使用して解除可能。ただし、ロック解除用PINの入力も10回連続で間違えた場合は完全にロックする。</li> </ul>	-
<ul style="list-style-type: none"> <li>・連続5回のミスで、ICカードが閉塞(使用不可)します。</li> <li>・無償の「PINロック解除用ツール」を使用して閉塞を解除(詳細な解除方法については別途お問合せください。)することが可能です。</li> </ul>	<p>2014年10月以降、新規でお申込みいただいたお客さまへは新暗号方式に対応したICカードをご提供しております。</p> <p>また、既に弊社のICカードをお持ちのお客さまにつきましても、更新時に新暗号方式に切り替えさせていただきますいております。</p>
<ul style="list-style-type: none"> <li>・連続10回誤入力すると一旦ロックする。</li> <li>・ロック解除は最初に連絡したPIN(PINは変更が可能)を使用</li> </ul>	-

#### (4) 利用者登録



## ア 登録

ＩＣカードの新規（追加）登録を行います。

### (ア) 電子調達システムにアクセス

堺市電子調達・電子登録ポータルサイトの「電子調達システム関係」にアクセスし、そこから「電子調達システム（建設工事・コンサル）入口はこちら」にアクセスします。

堺市電子調達・電子登録ポータルサイト

新着情報

新着情報はありません。

▶ [新着情報一覧](#)

▶ [堺市電子調達システムの動作環境にWindows10を追加しました。](#)

▶ [新システムにおけるお知らせ](#)

**入札情報公開システム関係**

電子入札公告（入札説明書）・仕様書等の取得や、入札結果を確認することができます。  
建設工事・コンサルの入口は [こちら](#)  
物品調達・業務委託の入口は [こちら](#)

**設計図書等の訂正、発注案件の中止等**

**建設工事・測量・建設コンサルタント**

- ・ [発注案件の中止等](#)（令和元年6月11日更新）
- ・ [設計図書の訂正等](#)（令和元年7月16日更新）

**物品調達**

- ・ [発注案件の中止等](#)（令和元年7月30日更新）
- ・ [案件情報の変更等](#)（平成31年4月24日更新）

**業務委託**

- ・ [発注案件の中止等](#)（令和元年7月22日更新）
- ・ [案件情報の変更等](#)（令和元年7月1日更新）

**電子調達システム関係**

ICカードの利用者登録、電子入札を行います。  
・ [動作環境について](#)

**電子登録システム関係**

入札参加資格審査の申請や変更申請を行います。

**電子調達システム関係**

電子調達システムへのログイン

ICカードの利用者登録、電子入札を行います。

☆ システムをご利用になる前に「[新システム利用の事前準備について（工事・コンサル）](#)（PDF:672KB）」または「[新システム利用の事前準備について（物品・委託）](#)（PDF:2.682KB）」をご確認いただき、パソコンの事前設定をするようお願いいたします。

**建設工事・測量・建設コンサルタント**

**電子調達システム  
（建設工事・コンサル）  
入口はこちら**

『利用者登録』をクリックします。

堺市 SAKAI CITY

「利用者登録／電子調達」選択画面（受注者用）

[利用者登録](#)

[電子調達システム](#)

業務実行中は、この画面を開閉しないで下さい。  
業務画面よりも先にこの画面を開けると、アプリケーションが正常に終了しない場合があります。

JRE7へのバージョンアップの手続きや現在ご利用中のJREバージョンが不明の場合は、ICカード購入先の各民間認証局にお問い合わせください。

①『利用者登録処理』ボタンをクリックします。

②『登録』ボタンをクリックします。

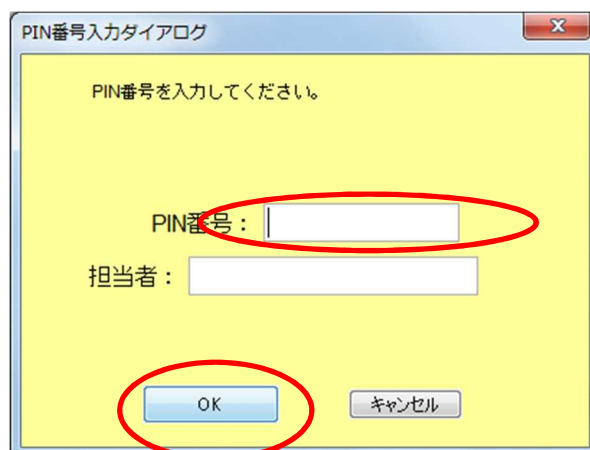


(イ) ICカードの挿入

ICカードリーダーにICカードを挿入します。



PIN番号入力ダイアログが表示されます。



PIN番号を入力し、『OK』ボタンをクリックします。

## (ウ) 資格審査情報の検索

入札参加資格審査情報を検索します。

登録番号とは、業者登録番号のことで、0 から始まる 10 桁の数字で

「登録番号」と「商号又は名称」を入力し、『検索』ボタンをクリックします。

**【注意】** 「商号又は名称」は入札参加者有資格者一覧に記載されている正式名称を支店名等まで省略せずに入力してください。なお、商号と支店名等の間は空白を入れずに詰めて入力してください。

### (入力例)

正しい入力例

〇〇〇〇〇株式会社

株式会社△△△△△堺支店

誤った入力例

〇〇〇〇〇      株式会社

〇〇〇〇〇 (株)

株式会社△△△△△    堺支店

} 検索できません



## (エ) 利用者登録

利用者登録画面が表示されます。ここで必要な情報を入力し、登録します。

### 利用者登録

この画面では **新たな企業** として、業者情報とICカードの登録を行います。  
(※)の項目は、必須入力です。

#### 企業情報

企業名称	: 株式会社堺市テスト01	
企業郵便番号	: 111-1111	
企業住所	: 大阪府堺市堺区南瓦町1-1-1	
代表者氏名	: 堺市 テスト01	
代表者役職	: 代表取締役	
代表電話番号	: 111-1111-1111	(※) (半角 例:03-0000-0000)
代表FAX番号	: 111-1111-1111	(半角 例:03-0000-0000)
部署名	:	(30文字以内)

#### 代表窓口情報

指名時はここにメールが送信されます。

連絡先名称(部署名等)	: 株式会社堺市テスト01	(※) (60文字以内)
連絡先郵便番号	: 111-1111	(※) (半角 例:123-4567)
連絡先住所	: 大阪府堺市堺区南瓦町1-1-1	(※) (60文字以内)
連絡先氏名	: 堺市 テスト01	(※) (20文字以内)
連絡先電話番号	: 111-1111-1111	(※) (半角 例:03-0000-0000)
連絡先FAX番号	: 111-1111-1111	(半角 例:03-0000-0000)
連絡先メールアドレス	: sakaitest@ne.jp	(※) (半角100文字以内)

#### ICカード利用部署情報

ICカード企業名称	: 株式会社堺市テスト01	
ICカード取得者氏名	: 堺市 テスト01	
ICカード取得者住所	: 大阪府堺市堺区南瓦町1-1-1	
連絡先名称(部署名等)	: 株式会社堺市テスト01	(※) (60文字以内)
連絡先郵便番号	: 111-1111	(※) (半角 例:123-4567)
連絡先住所	: 大阪府堺市堺区南瓦町1-1-1	(※) (60文字以内)
連絡先氏名	: 堺市 テスト01	(※) (20文字以内)
連絡先電話番号	: 111-1111-1111	(※) (半角 例:03-0000-0000)
連絡先FAX番号	: 111-1111-1111	(半角 例:03-0000-0000)
連絡先メールアドレス	: sakaitest@ne.jp	(※) (半角100文字以内)

一般競争入札に係る補助メール  
はこのアドレスに送られます

登録完了後、ここで登録した連絡先メールアドレスに「登録完了」のメールが送信されます。

複数枚ICカードを登録する場合は、1枚目のICカード登録と同じ操作を繰り返してください。



## イ 変更

現在登録されている I C カードの連絡先メールアドレスなどの利用者情報の変更を行います。

### (ア) 電子調達システムにアクセス

堺市電子調達・電子登録ポータルサイトの「電子調達システム関係」にアクセスし、そこから「電子調達システム（建設工事、・コンサル）入口はこちら」にアクセスします。

堺市電子調達・電子登録ポータルサイト

新着情報

新着情報はありません。

▶ [新着情報一覧](#)

▶ [堺市電子調達システムの動作環境にWindows10を追加しました。](#)

▶ [新システムにおけるお知らせ](#)

[入札情報公開システム関係](#)

電子入札公告(入札説明書)・仕様書等の取得や、入札結果を確認することができます。  
建設工事・コンサルの入口は [こちら](#)  
物品調達・業務委託の入口は [こちら](#)

[設計図書等の訂正、発注案件の中止等](#)

[建設工事、測量・建設コンサルタント](#)

- ・[発注案件の中止等](#)(令和元年6月11日更新)
- ・[設計図書の訂正等](#)(令和元年7月16日更新)

[物品調達](#)

- ・[発注案件の中止等](#)(令和元年7月30日更新)
- ・[案件情報の変更等](#)(平成31年4月24日更新)

[業務委託](#)

- ・[発注案件の中止等](#)(令和元年7月22日更新)
- ・[案件情報の変更等](#)(令和元年7月1日更新)

[電子調達システム関係](#)

ICカードの利用者登録、電子入札を行います。  
・[動作環境について](#)

[電子登録システム関係](#)

入札参加資格審査の申請や変更申請を行います。

[電子調達システム関係](#)

電子調達システムへのログイン

ICカードの利用者登録、電子入札を行います。

☆ システムをご利用になる前に「[新システム利用の事前準備について\(工事・コンサル\)](#)(PDF:672KB)」または「[新システム利用の事前準備について\(物品・委託\)](#)(PDF:2.682KB)」をご確認いただき、パソコンの事前設定をするようお願いいたします。

[建設工事、測量・建設コンサルタント](#)

[電子調達システム \(建設工事・コンサル\) 入口はこちら](#)

『利用者登録』をクリックします。

堺市 SAKAI CITY

「利用者登録／電子調達」選択画面(受注者用)

[利用者登録](#)

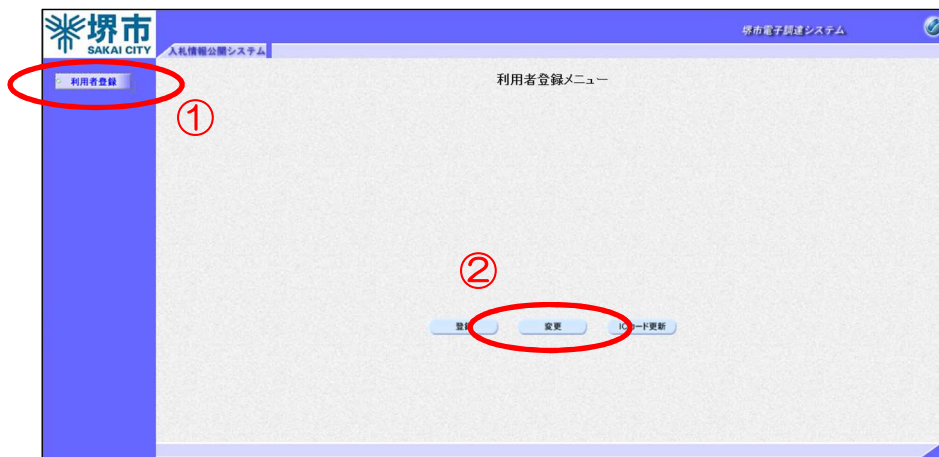
[電子調達システム](#)

業務実行中は、この画面を閉じないで下さい。  
業務画面より先にこの画面を閉じると、アプリケーションが正常に終了しない場合があります。

JRE7へのバージョンアップの手順や現在ご利用中のJREバージョンが不明の場合は、ICカード購入先の各民間認証局にお問い合わせください。

①『利用者登録処理』ボタンをクリックします。

②『変更』ボタンをクリックします。

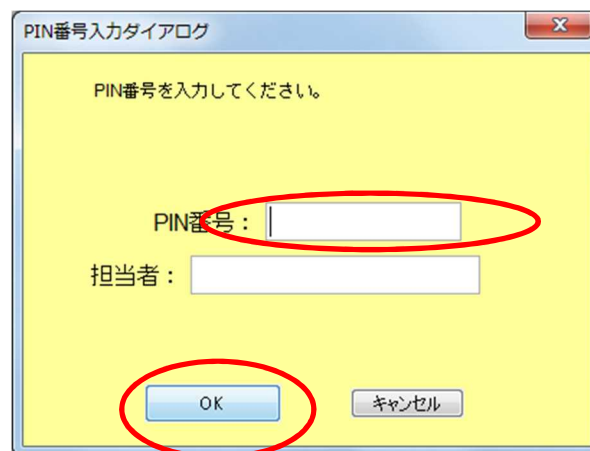


(イ) I Cカードの挿入

I Cカードリーダーに I Cカードを挿入します。



P I N番号入力ダイアログが表示されます。



P I N番号を入力し、『OK』ボタンをクリックします。

## (ウ) 変更情報の入力

利用者変更画面が表示されます。ここで変更する項目を入力し、登録します。

**利用者変更**

利用者変更では、登録されている業者情報の変更を行います。  
(※)の項目は、必須入力です。

---

**企業情報**

企業名称 : 株式会社堺市テスト01  
 企業郵便番号 : 111-1111  
 企業住所 : 大阪府堺市堺区南瓦町1-1-1  
 代表者氏名 : 堺市 テスト01  
 代表者役職 : 代表取締役  
 代表電話番号 : 111-1111-1111 (※) (半角 例:03-0000-0000)  
 代表FAX番号 : 111-1111-1111 (半角 例:03-0000-0000)  
 部署名 : (30文字以内)

---

**代表窓口情報** 指名時はこのメールが送信されます。

連絡先名称(部署名等) : 株式会社堺市テスト01 (※) (60文字以内)  
 連絡先郵便番号 : 111-1111 (※) (半角 例:123-4567)  
 連絡先住所 : 大阪府堺市堺区南瓦町1-1-1 (※) (60文字以内)  
 連絡先氏名 : 堺市 テスト01 (※) (20文字以内)  
 連絡先電話番号 : 111-1111-1111 (※) (半角 例:03-0000-0000)  
 連絡先FAX番号 : 111-1111-1111 (半角 例:03-0000-0000)  
 連絡先メールアドレス : sakatest@ne.jp (※) (半角100文字以内)

---

**ICカード利用部署情報**

ICカード企業名称 : 株式会社堺市テスト01  
 ICカード取得者氏名 : 堺市 テスト01  
 ICカード取得者住所 : 大阪府堺市堺区南瓦町1-1-1  
 連絡先名称(部署名等) : 株式会社堺市テスト01 (※) (60文字以内)  
 連絡先郵便番号 : 111-1111 (※) (半角 例:123-4567)  
 連絡先住所 : 大阪府堺市堺区南瓦町1-1-1 (※) (60文字以内)  
 連絡先氏名 : 堺市 テスト01 (※) (20文字以内)  
 連絡先電話番号 : 111-1111-1111 (※) (半角 例:03-0000-0000)  
 連絡先FAX番号 : 111-1111-1111 (半角 例:03-0000-0000)  
 連絡先メールアドレス : sakatest@ne.jp (※) (半角100文字以内)

**注意**

ICカードの利用者情報変更で連絡先メールアドレス等の変更を行っても、既に電子入札の参加申請を行っている案件についてはアドレス変更は反映されません。後述の「電子調達システム」の「調達案件一覧」にある「企業プロパティ」欄の『変更』ボタンをクリックし、変更する項目を案件ごとに登録する必要があります。

## ウ ICカード更新

名義変更前の旧ICカードから変更後の新ICカードへの更新を行います。

### (ア) 電子調達システムにアクセス

堺市電子調達・電子登録ポータルサイトの「電子調達システム関係」にアクセスし、そこから「電子調達システム（建設工事・コンサル）入口はこちら」にアクセスします。

堺市電子調達・電子登録ポータルサイト

新着情報

新着情報はありません。

▶ [新着情報一覧](#)

▶ [堺市電子調達システムの動作環境にWindows10を追加しました。](#)

▶ [新システムにおけるお知らせ](#)

[入札情報公開システム関係](#)

電子入札公告(入札説明書)・仕様書等の取得や、入札結果を確認することができます。  
建設工事・コンサルの入口は [こちら](#)  
物品調達・業務委託の入口は [こちら](#)

[設計図書等の訂正、発注案件の中止等](#)

[建設工事、測量・建設コンサルタント](#)

- ・ [発注案件の中止等](#) (令和元年6月11日更新)
- ・ [設計図書の訂正等](#) (令和元年7月16日更新)

[物品調達](#)

- ・ [発注案件の中止等](#) (令和元年7月30日更新)
- ・ [案件情報の変更等](#) (平成31年4月24日更新)

[業務委託](#)

- ・ [発注案件の中止等](#) (令和元年7月22日更新)
- ・ [案件情報の変更等](#) (令和元年7月1日更新)

[電子調達システム関係](#)

ICカードの利用者登録、電子入札を行います。  
・ [動作環境について](#)

[電子登録システム関係](#)

入札参加資格審査の申請や変更申請を行います。

[電子調達システム関係](#)

電子調達システムへのログイン

ICカードの利用者登録、電子入札を行います。

☆ システムをご利用になる前に「[新システム利用の事前準備について\(工事・コンサル\)](#) (PDF:672KB)」または「[新システム利用の事前準備について\(物品・委託\)](#) (PDF:2.682KB)」をご確認いただき、パソコンの事前設定をするようお願いいたします。

[建設工事、測量・建設コンサルタント](#)

[電子調達システム \(建設工事・コンサル\) 入口はこちら](#)

『利用者登録』をクリックします。

堺市 SAKAI CITY

「利用者登録／電子調達」選択画面(受注者用)

[利用者登録](#)

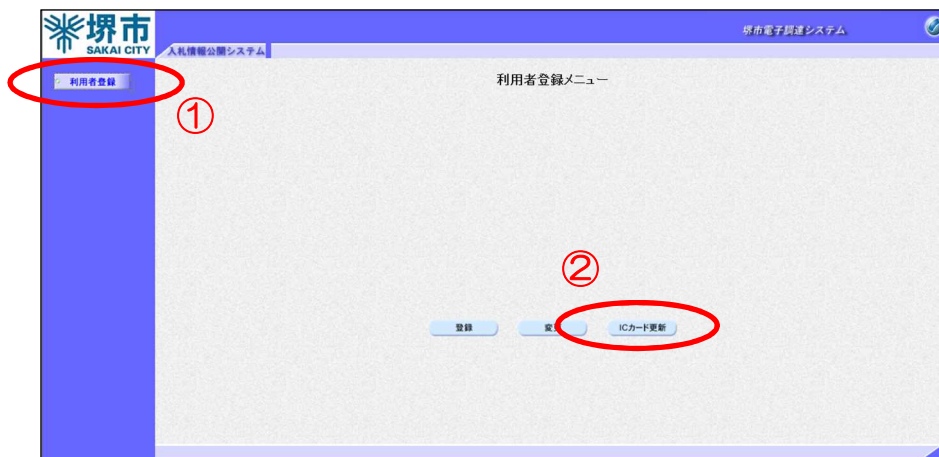
[電子調達システム](#)

業務実行中は、この画面を閉じないで下さい。  
業務画面より先にこの画面を閉じると、アプリケーションが正常に終了しない場合があります。

JREへのバージョンアップの手続きや現在ご利用中のJREバージョンが不明の場合は、ICカード購入先の各民間認証局にお問い合わせください。



- ①『利用者登録処理』ボタンをクリックします。
- ②『I Cカード更新』ボタンをクリックします。



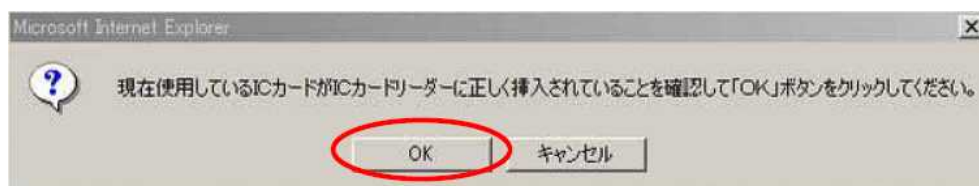
## 注意

メールアドレスを変更された場合は、利用者登録メニューの「変更」により「代表窓口情報」及び「I Cカード利用部署情報」の連絡先メールアドレスの変更を行ってください。

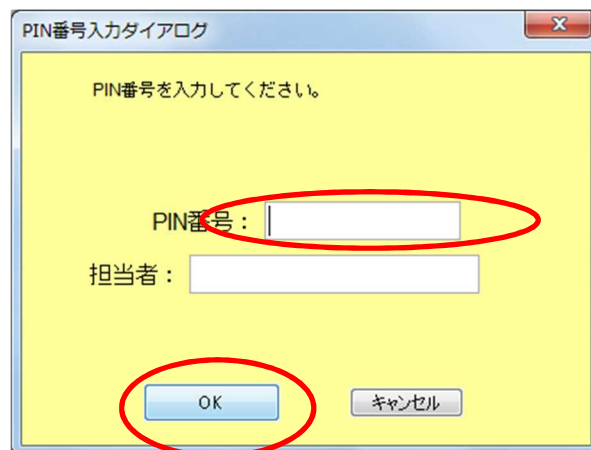
### (イ) I Cカードの挿入

I Cカードリーダーに更新前のI Cカードが正しく挿入されていることを確認するメッセージが表示されます。

I Cカードリーダーに更新前のI Cカードを挿入し、正しく挿入されていることを確認したら、『OK』ボタンをクリックします。



P I N番号入力ダイアログが表示されます。

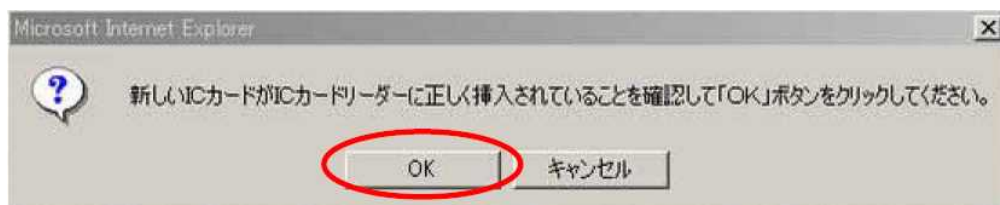


P I N番号を入力し、『OK』ボタンをクリックします。

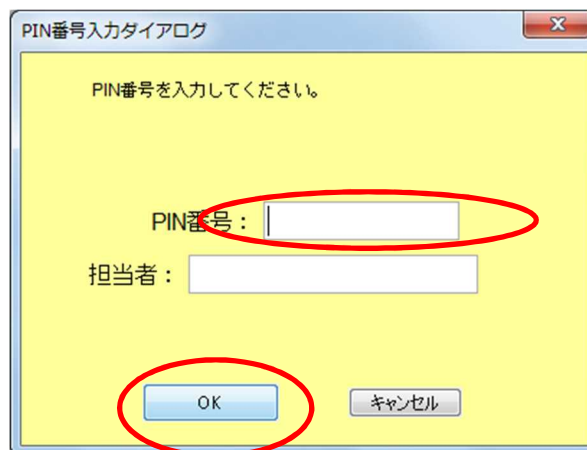
(ウ) 更新後の I Cカードの挿入

I Cカードリーダーに更新後の I Cカードが正しく挿入されていることを確認するメッセージが表示されます。

I Cカードリーダーに更新後の I Cカードを挿入し、正しく挿入されていることを確認したら、『OK』ボタンをクリックします。



P I N番号入力ダイアログが表示されます。



A screenshot of a dialog box titled "PIN番号入力ダイアログ". The background is yellow. It contains the text "PIN番号を入力してください。" at the top. Below it is a label "PIN番号:" followed by a text input field. Underneath is a label "担当者:" followed by another text input field. At the bottom, there are two buttons: "OK" and "キャンセル". Both the "PIN番号:" label and the "OK" button are circled in red.

P I N番号を入力し、『OK』ボタンをクリックします。

#### (エ) 更新確認

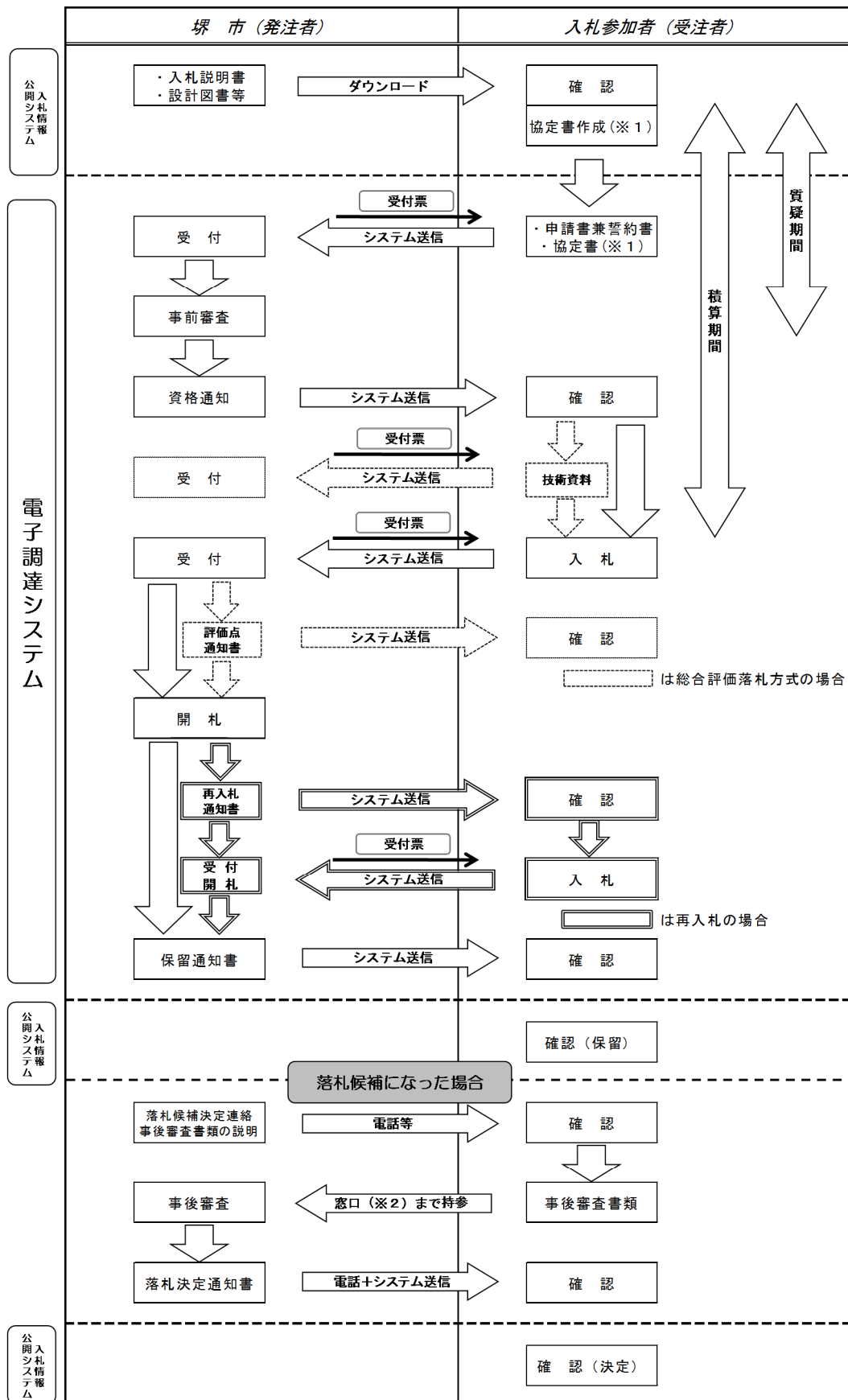
電子証明書更新確認画面が表示されます。内容を確認し『更新』ボタンをクリックします。



A screenshot of a screen titled "電子証明書更新確認". It displays two sections: "現在使用しているICカード" and "新規に使用するICカード". Each section contains a list of fields and their values, such as "企業名称", "企業住所", "ICカード取得者氏名", "ICカード取得者住所", "証明書シリアル番号", "証明書発行者", and "証明書有効期限". At the bottom, there is a red text prompt: "この内容でよろしければ更新ボタンを押してください". Below this prompt are two buttons: "更新" and "戻る". The "更新" button is circled in red.

更新前の I Cカードの有効期限が過ぎている場合又は I Cカードの紛失、閉塞の場合は、 I Cカードの更新を行うことができませんので、「登録」から I Cカードの追加登録を行ってください。

## (5) 落札決定までの流れ



※1 J V の場合

※2 市長発注分は契約課窓口・上下水道事業管理者発注分は上下水道局事業サポート課窓口まで持参



## ア 電子調達システムにアクセス

### (ア) 電子調達システムにアクセス

堺市電子調達・電子登録ポータルサイトの「電子調達システム関係」にアクセスし、そこから「電子調達システム（建設工事・コンサル）入口はこちら」にアクセスします。

堺市電子調達・電子登録ポータルサイト

新着情報

新着情報はありません。

新着情報一覧

堺市電子調達システムの動作環境にWindows10を追加しました。

新システムにおけるお知らせ

入札情報公開システム関係

電子入札公告(入札説明書)・仕様書等の取得や、入札結果を確認することができます。

建設工事・コンサルの入口は [こちら](#)

物品調達・業務委託の入口は [こちら](#)

設計図書等の訂正、発注案件の中止等

建設工事・測量・建設コンサルタント

- 発注案件の中止等(令和元年6月11日更新)
- 設計図書の訂正等(令和元年7月16日更新)

物品調達

- 発注案件の中止等(令和元年7月30日更新)
- 案件情報の変更等(平成31年4月24日更新)

業務委託

- 発注案件の中止等(令和元年7月22日更新)
- 案件情報の変更等(令和元年7月1日更新)

**電子調達システム関係**

ICカードの利用者登録、電子入札を行います。

電子調達システムへのログイン

☆ システムをご利用になる前に「[新システム利用の事前準備について\(工事・コンサル\)](#)(PDF:672KB)」または「[新システム利用の事前準備について\(物品・委託\)](#)(PDF:2.682KB)」をご確認いただき、パソコンの事前設定をするようお願いいたします。

建設工事・測量・建設コンサルタント

**電子調達システム  
(建設工事・コンサル)  
入口はこちら**

『電子調達システム』をクリックします。

堺市  
SAKAI CITY

「利用者登録/電子調達」選択画面(受注者用)

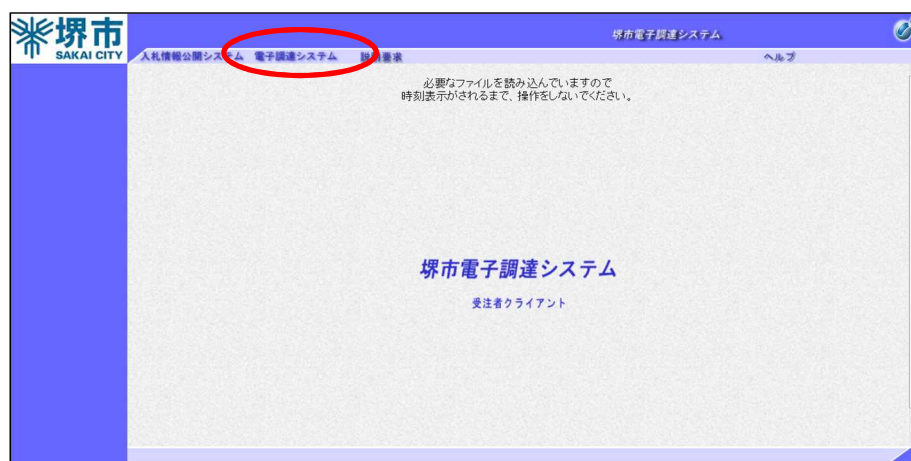
利用者登録

**電子調達システム**

業務実行中は、この画面を閉じないで下さい。  
業務画面より先にこの画面を開くと、アプリケーションが正常に終了しない場合があります。

JRE7へのバージョンアップの手続きや現在ご利用中のJREバージョンが不明の場合は、ICカード購入先の各民間認証局にお問い合わせください。

『電子調達システム』をクリックします。

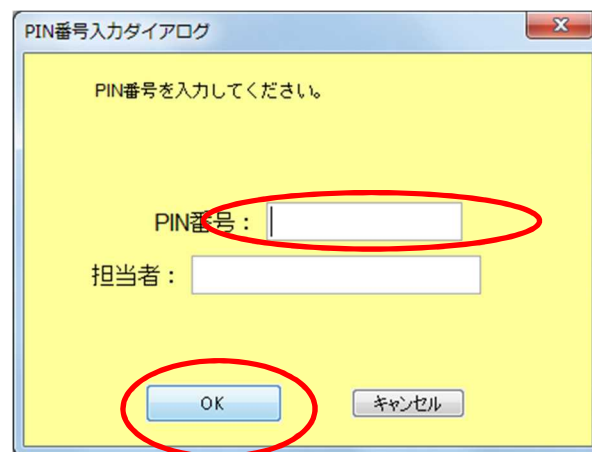


(イ) I Cカードの挿入

I Cカードリーダーに I Cカードを挿入します。



P I N番号入力ダイアログが表示されます。



P I N番号を入力し、『OK』ボタンをクリックします。

## イ 入札参加資格審査申請書の提出

### (ア) 調達案件の検索・結果

簡易調達案件検索画面が表示されますので、目的の調達案件の検索条件を指定します。

発注者は市長発注案件については「財政局」を、上下水道事業管理者発注案件については「上下水道局」を指定してください。

『調達案件一覧』ボタンをクリックします。

※詳細検索を行う場合は、調達案件検索画面で検索を行います。

The left screenshot shows the '簡易調達案件検索' (Simple Procurement Case Search) screen. A red circle highlights the '調達案件一覧' (Procurement Case List) button in the left sidebar. The right screenshot shows the '調達案件検索' (Procurement Case Search) screen. A red circle highlights the '財政局' (City Office) dropdown menu. Below it, the '入札方式' (Bidding Method) dropdown menu is also highlighted. The '入札方式' dropdown menu is open, showing options like '一般競争入札' (General Competitive Bidding) and '一札競争入札' (One-bid Competitive Bidding).

指定した条件に該当する案件の調達案件一覧が表示されます。

The screenshot shows the '調達案件一覧' (Procurement Case List) screen. It displays a table of procurement cases. The table has columns for '調達案件情報' (Procurement Case Information), '入札契約方式' (Bidding Contract Method), and '入札参加資格審査申請/参加表明書/技術資料' (Bidding Qualification Application/Participation Statement/Technical Documents). The '提出' (Submit) button is highlighted in the '入札参加資格審査申請/参加表明書/技術資料' column for the first case.

調達案件情報	入札契約方式	入札参加資格審査申請/参加表明書/技術資料	受領確認/提出意思確認書	技術提案書/技術資料	企業プロファイル
1 テスト○○○工事	一般競争入札	提出			
2 テスト△△△工事	一般競争入札	提出			
3 テスト□□□工事	一般競争入札	提出			
4 テスト×××業務	一般競争入札	提出			

入札に参加したい案件の「入札参加資格審査申請/参加表明書/技術資料」の「提出」欄にある『提出』ボタンをクリックします。

(4) 入札参加資格審査申請書作成

入札参加資格審査申請書の作成画面が表示されます。

共同企業体（JV）で参加する場合は次ページをご確認ください。

申請内容を確認したうえで、ファイルを添付します。

（添付ファイル例）

- ・一般競争入札参加資格審査申請書兼誓約書
- ・その他入札説明書で指定する書類など

『提出内容確認』ボタンをクリックします。

堺市 SAKAI CITY 入札情報公開システム 電子調達システム 入札参加資格審査申請書

堺市長 様

下記の調達案件に関する入札参加資格について確認されたく、書類を添えて申請します。

記

1. 調達案件番号 4311000460  
2. 調達案件名称 テスト〇〇〇工事  
3. 納品又は履行期限 令和元年 3月13日

(提出者)

JV参加 ☐  
企業ID 271400000000000000  
企業名称 テスト1株式会社  
企業体名称

JV参加チェックの場合のみ有効  
000-0000  
郵便番号  
住所 大阪府堺市堺区〇〇町1-1  
役職名 代表取締役社長  
代表者氏名 テスト 一郎  
代表電話番号 00-0000-0000  
代表FAX番号 00-0000-0000  
部署名 営業部  
商号(連結先名称) テスト1株式会社  
連結先氏名 テスト 一郎  
連結先住所 大阪府堺市堺区〇〇町1-1  
連結先電話番号 00-0000-0000  
連結先E-Mail test1@city.sakai.jp  
他の構成員 業者番号 出資比率(%)

代表構成員出資比率  
他の構成員

添付資料

添付資料追加

参照

提出内容確認

戻る

※ 添付資料の送付可能サイズは3MB以内です。  
フォルダまたはファイル名に使用できない文字があります。  
ファイルの選択は1行毎に行ってください。  
尚、添付ファイルは、ファイルチェックを最新版のチェックデータで行ってください。

## OnePoint

添付ファイルの添付方法

- ① 『参照』ボタンをクリックして、添付するファイルを選択します。
- ② 『添付資料追加』ボタンをクリックして、①で選択したファイルを添付します。
- ③ 「添付資料」欄に添付したファイル名が表示されます。



## 【共同企業体（JV）で参加する場合】

共同企業体（JV）で参加する場合は、さらに以下の作業が必要になります。

- ・「JV参加」にチェックを入れる。  
（JV参加のみの案件はあらかじめチェックが入っています。）
- ・企業体名称を入力する。※ アルファベットは全角で入力
- ・他の構成員を入力する。（下記「One Point 参照」）
- ・入札説明書で指定する書類（一般競争入札参加資格審査申請書兼誓約書、建設工事共同企業体協定書等）を添付する。

入札参加資格審査申請書

市長 様

下記の調達案件に関わる入札参加資格について確認されたく、書類を添えて申請します。

記

1. 調達案件番号 4311000460  
2. 調達案件名称 テスト〇〇〇工事  
3. 納品又は履行期限 令和元年3月19日

(提出者)

JV参加 ☒ 27140000000000000000  
企業体名称 テスト1株式会社  
企業体名称 テスト1建設1建設工事共同企業体  
JV参加チェックの場合のみ有効  
郵便番号 000-0000  
住所 大府府堺市堺区〇〇町1-1  
役職名 代表取締役社長  
代表者氏名 テスト 一郎  
代表電話番号 00-0000-0000  
代表FAX番号 00-0000-0000  
部署名 営業部  
商号(連絡先名称) テスト1株式会社  
連絡先氏名 テスト 一郎  
連絡先住所 大府府堺市堺区〇〇町1-1  
連絡先電話番号 00-0000-0000  
連絡先E-mail test1@city.sakai.lg.jp  
他の構成員 業者番号 出資比率(%)  
0001000002 40 追加  
代表構成員出資比率 60.0%  
他の構成員

※ 添付資料の送付可能サイズは3MB以内です。  
フォルダまたはファイル名に使用できない文字があります。  
ファイルの選択は1行単位で行ってください。  
尚、添付ファイルは、ウイルスチェックを最新版のチェックデータで行って下さい。

追加資料追加  
表示  
削除  
添付資料

提出内容確認

他の構成員 業者番号 出資比率(%)  
代表構成員出資比率 60.0%  
他の構成員 40.0% 2714000001000002 建設工事業者2  
追加  
削除

### OnePoint

共同企業体（JV）の他の構成員の追加方法

- ① 「業者番号」、「出資比率」を入力します。  
※半角数字で入力してください。
- ② 『追加』ボタンをクリックする
- ③ 「他の構成員」欄に入力内容が反映されます。  
※入力した情報を削除する場合は、削除する情報を選択したうえで『削除』ボタンをクリックします。

## 入札参加資格審査申請提出時の添付ファイルを電子で送付する場合の留意事項

- 1 添付するファイルの名称は、必ず、半角の英数字のみで構成された名称とし、全角文字は使用しないこと。

(正しい例) seiyaku.doc 、 uchiwake.xls 、 tenpu.zip

(誤った例) 誓約書.doc 、 ○○工事内訳書.xls 、 添付書類.zip

- 2 添付するファイル数は 10 ファイル以内、ファイル容量は合計 3MB 以内とする。また、添付する書類の作成アプリケーション及びバージョンは、次のとおりとする。ただし、当該ファイルの保存時に損なわれる機能は作成時に利用しないこと。

番号	使用アプリケーション	ファイル形式
1	Microsoft Word 又は Microsoft Word 互換ソフト	DOC 形式又は DOCX 形式 Word95 から Word2010 のバージョンでの保存
2	Microsoft Excel 又は Microsoft Excel 互換ソフト	XLS 形式又は XLSX 形式 Excel95 から Excel2010 のバージョンでの保存
3	その他のアプリケーション	PDF ファイル (Acrobat6 から Acrobat11 のバージョンで作成のもの) テキストファイル (TXT 形式、RTF 形式) 画像ファイル (JPEG 形式、GIF 形式、TIFF 形式)

※ 上位バージョンのアプリケーションを使用している場合は、ファイルの保存形式を上記の形式にして保存すること。

- 3 ファイルの圧縮形式は、LZH 又は ZIP 形式に限定し、自己解凍形式 (EXE 形式等) は認めない。
- 4 ウイルス対策用のアプリケーションソフトを導入の上、常に最新のパターンファイルを適用し、添付ファイルを作成、送信する際には、必ずウイルス感染のチェックを行うものとする。

(ウ) 入札参加資格審査申請書の確認・提出

入札参加資格審査申請書の確認画面が表示されます。

確認の結果、問題なければ『提出』ボタンをクリックします。

The screenshot shows the '入札参加資格審査申請書' (Bidding Qualification Review Application Form) confirmation screen in the Sakai City e-procurement system. The page title is '入札参加資格審査申請書'. Below the title, it says '堺市長 様' (Mayor of Sakai City) and '下記の調達案件に関わる入札参加資格について確認されたく、書類を添えて申請します。' (I would like to confirm the bidding qualification for the procurement case below and apply with documents attached).

The form contains the following information:

1. 調達案件番号	4311000460
2. 調達案件名称	テスト〇〇工事
3. 納品又は履行期限	令和元年 3月13日

(提出者)

企業ID	2714000000000000
企業名称	テスト1株式会社
郵便番号	000-0000
住所	大阪府堺市堺区〇〇町1-1
役職名	代表取締役社長
代表者氏名	テスト 一郎
代表電話番号	00-0000-0000
代表FAX番号	00-0000-0000
部署名	営業部
商号(連絡先名称)	テスト1株式会社
連絡先氏名	テスト 一郎
連絡先住所	大阪府堺市堺区〇〇町1-1
連絡先電話番号	00-0000-0000
連絡先E-Mail	teisyaku@city.sakai.lg.jp

添付資料

0:\Users\K\添付資料.docx

Buttons: 印刷 (Print), 提出 (Submit - circled in red), 戻る (Back)

(工) 受信確認通知

入札参加資格審査申請書を正常に提出すると、受信確認通知が送られてきます。



堺市

SAKAI CITY

堺市電子調達システム

お問い合わせ

[人札情報公開システム](#)
[電子調達システム](#)
[説明書](#)

へるぷ

[簡易案件検索](#)
[調達案件検索](#)
[調達案件一覧](#)
[入札状況一覧](#)
[登録者情報](#)
[保存データ表示](#)

企業ID

2714000000000000

企業名称

テスト1株式会社

代表者氏名

テスト 一郎 様

入札参加資格審査申請書受信確認通知

入札参加資格審査申請書は下記の内容で正常に送信されました。

調達案件番号

4311000460

調達案件名称

テスト〇〇〇工事

申請日時

令和元年03月13日 20時32分

印刷を行ってから、調達案件一覧ボタンを押下してください

印刷

調達案件一覧



**堺市電子調達システム**

入札情報公開システム    電子調達システム    説明書



- ＜ 簡易案件検索 ＞
- ＜ 調達案件検索 ＞
- ＜ 調達案件一覧 ＞
- ＜ 入札状況一覧 ＞
- ＜ 登録者情報 ＞
- ＜ 保存データ表示 ＞

調達機関(部局) 財政局

企業ID 271400000000000000  
住所 大阪府堺市堺区〇〇町1-1  
企業名称 テスト1株式会社  
代表者氏名 テスト 一郎

案件表示順序 案件番号 ※ 昇順  
○ 降順

### 調達案件一覧

「提出」欄にあった『提出』ボタンが『表示』ボタン変わっています。

調達案件情報		入札参加資格審査申請/参加表明金付/資料	受領通知/提出意思確認書		技術提案書/技術資料		企業プロファイル
番号	調達案件名称	入札契約方式	提出	受領通知	提出	技術提案書	企業プロファイル
1	<a href="#">テスト〇〇〇工事</a>	一般競争入札	提出	受領通知	提出	技術提案書	<a href="#">変更</a>
2	<a href="#">テスト△△△工事</a>	一般競争入札	表示	受領通知	提出	技術提案書	<a href="#">変更</a>
3	<a href="#">テスト□□□工事</a>	一般競争入札	表示	受領通知	提出	技術提案書	<a href="#">変更</a>
4	<a href="#">テスト×××業務</a>	一般競争入札	表示	受領通知	提出	技術提案書	<a href="#">変更</a>
5	<a href="#">20000013 工事 一般テスト 長</a>	一般競争入札		受領通知			
6	<a href="#">20000013 施設テスト 東1</a>	一般競争入札		受領通知			

## 案件閲覧

調達案件一覧画面の「調達案件情報」の「調達案件名称」欄にある『案件名』をクリックすると、調達案件概要が表示されます。

調達案件概要		最新更新日時
調達案件番号	4311000460	
管理コード	00350-0001	
所在地	大隈府	
品目分類	建設工事	
入札契約方式	一般競争入札	
工種区分	土木工事	
WTO案件	非該当	
入札種別	無	
落札方式	総合評価	
評価値の算出方式	総算方式	



## (ウ) 入札参加資格審査申請書受付票の確認

入札参加資格審査申請締切日の翌日以降に入札参加資格審査申請書受付票を確認します。

目的の調達案件を検索します。

「入札参加資格審査申請/参加表明書/技術資料」の「受付票」欄の『表示』ボタンをクリックします。

調達案件一覧

調達機関(部局) 財政局

企業ID 2714000000000000

住所 大阪府堺市堺区〇〇町1-1

企業名称 テスト1株式会社

代表者氏名 テスト 一郎

案件表示順序 案件番号

最新更新日時

調達案件情報	入札契約方式	入札参加資格審査申請書/参加表明書/技術資料	受領確認/提出金票提出書	技術提案書/技術資料	企業プロファイル					
番号	調達案件名称	入札方式	表示	表示	表示	表示	表示	表示	表示	表示
1	テスト〇〇〇工事	一般競争入札	表示	表示	表示	表示	表示	表示	表示	表示



入札参加資格審査申請書受付票

下記の調達案件について下記の日に受領致しました。

記

調達案件番号: 4311000450

調達案件名称: テスト〇〇〇工事

受付日時: 令和元年06月13日 20時52分

印刷 保存 戻る

## (カ) 入札参加資格審査通知書の確認

入札参加資格審査通知書を確認します。

目的の調達案件を検索します

「入札参加資格審査申請/参加表明書/技術資料」の「通知書」欄の『表示』ボタンをクリックします。

入札開始日時になれば、入札書の提出が可能となります。入札書提出締切日時が過ぎると提出できませんので、余裕を持って提出してください。

調達案件一覧

調達機関(部局) 財政局

企業ID 2714000000000000

住所 大阪府堺市堺区〇〇町1-1

企業名称 テスト1株式会社

代表者氏名 テスト 一郎

案件表示順序 案件番号

最新更新日時

案件番号	調達案件名称	入札受付方式	入札参加資格審査申請/参加表明書/技術資料	受領確認/提出金等提出書	技術審査書/技術資料	企業プロファイル
1	テスト〇〇〇工事	一般競争入札	表示	表示	提出	変更



入札参加資格審査通知書

企業ID: 2714000000000000

企業名称: テスト1株式会社

代表者氏名: テスト 一郎 様

堺市長

先に申請のあった下記の調達案件に係わる入札参加資格について、下記の通り確認したので、通知します。

記

公告日: 令和元年05月12日

調達案件番号: 4311000460

調達案件名称: テスト〇〇〇工事

入札受付開始日時: 令和元年05月13日 22時00分

入札書提出締め切り日時: 令和元年05月13日 22時15分

内訳書提出予定日時: 令和元年05月13日 22時30分

開札予定日時: 令和元年05月13日 22時30分

入札参加資格の有無: 有

理由または条件: 入札参加資格に該当

予定価格: 事後公表

評定基準価格: 事後公表

内訳書の提示: 入札書の提出にあたっては、入札金額に対応した内訳書を提出してください

事後公表

印刷 保存 戻る

(ア) 調達案件の検索・結果

発注者は市長発注案件については「財政局」を、上下水道事業管理者発注案件については「上下水道局」を指定してください。

『調達案件一覧』ボタンをクリックします。

堺市電子調達システム

入札情報公開システム 電子調達システム 簡易検索

ヘルプ お問い合わせ

簡易案件検索  
 入札状況一覧  
 調達案件検索  
 簡易案件検索  
 登録者情報  
 保存データ表示

### 簡易調達案件検索

カード有効期限

部局	財政局
提出	<input type="radio"/> 入札参加資格審査申請書／参加表明書（公募、簡易公募型競争）／技術資料（公募型競争） <input type="radio"/> 参加表明書（公募、簡易公募型プロポーザル） <input type="radio"/> 受領確認書 <input type="radio"/> 提出意思確認書（競争プロポーザル） <input type="radio"/> 提出意思確認書（随意契約） <input type="radio"/> 技術提案書／技術資料（工事希望型） <input type="radio"/> 入札書／見積書／締結書
検索方法	※検索結果には提出予定の調達案件が含まれます
再提出	<input type="radio"/> 入札参加資格審査申請書／参加表明書（公募、簡易公募型競争）／技術資料／技術提案書 <input type="radio"/> 参加表明書（公募、簡易公募型プロポーザル） <input type="radio"/> 提出意思確認書（競争プロポーザル） <input type="radio"/> 提出意思確認書（随意契約） <input type="radio"/> 受領書／通知書が未参照 <input type="radio"/> 参加中の調達案件

☐ 結果登録済の案件を表示しない場合はチェックしてください

案件番号

表示件数 10 件

案件の表示順序 案件番号 昇順  
降順

技術資料を提出する案件の「技術提案書/技術資料」欄の『提出』ボタンをクリックします。



堺市

SAKAI CITY

市民情報公開システム

電子調達システム

情報公表

開示案件検索

調達案件検索

調達案件一覧

入札状況一覧

登録者情報

保存データ表示

入札情報公開システム

電子調達システム

情報公表

堺市電子調達システム

へよう

お問い合わせ

調達案件一覧

表示案件 1~1

全案件数 1

1

最新表示

調達機関(部局) 財政局

企業ID 27140000000000000

住所 大阪府堺市堺区○○町1-1

企業名称 テスト1株式会社

代表者氏名 テスト 一郎

案件表示操作

案件番号

↑ 詳細

↓ 詳細

最新更新日時

案件	調達案件情報		入札参加資格審査申請 / 参加表明書 / 投標資料		受領確認 / 投標金取扱い		評価結果発表 / 評価資料		受領結果発表 / 評価資料		受領結果発表 / 評価資料	
	調達案件名称	入札受付方式	提出	再提出	交付済	通知済	提出	再提出	交付済	通知済	提出	再提出
1	テスト○○○工事	一般競争入札	表示	表示	表示							

表示案件 1~1

全案件数 1

1

更新

#### (4) 技術資料の作成

技術資料の作成画面が表示されます。

技術資料ファイルを添付します。

添付できるファイル数は 1 ファイルのみ、ファイル容量は 10MB 以内 です。

添付するファイルの名称は、必ず半角の英数字のみで構成された名称とし、全角文字は使用しないでください。

『提出内容確認』ボタンをクリックします。

内容を確認し、『提出』ボタンをクリックします。

堺市 SAKAI CITY 入札情報公開システム 電子調達システム 説明書 ヘルプ お問い合わせ

技術資料

堺市長 様

技術資料を提出します。

記

1. 調達案件番号 4311000400  
2. 調達案件名称 テスト○○○工事  
3. 納品又は履行期限 令和元 年 9 月 10 日

(提出者)

企業ID 2714000000000000  
企業名称 テスト1株式会社  
番号(連絡先名称) テスト1株式会社  
連絡先氏名 テスト 一郎  
連絡先住所 大阪府堺市堺区○○街1-1  
連絡先電話番号 00-0000-0000  
連絡先E-Mail test@test.co.jp

添付資料

※ 添付資料の添付可能サイズは10MB以内です。  
※ 添付ファイルは、ウイルスチェックを最新版のチェックデータで行ってください。  
※ 添付可能な添付資料の数は1ファイルです。

提出内容確認 戻る

### OnePoint

添付ファイルの添付方法

- ① 「参照」ボタンをクリックして、添付するファイルを選択します。
- ② 「添付資料」欄に添付したファイル名が表示されます。

### 注意

『提出内容確認』ボタンをクリック後、表示される画面において、『提出』ボタンを必ずクリックしてください。『提出』ボタンをクリックしないと提出できたことになりませんので、ご注意ください。

## 技術資料提出時の添付ファイルを電子で送付する場合の留意事項

- 1 添付するファイルの名称は、必ず、半角の英数字のみで構成された名称とし、全角文字は使用しないこと。

(正しい例) seiyaku.doc 、 uchiwake.xls 、 tenpu.zip

(誤った例) 誓約書.doc 、 ○○工事内訳書.xls 、 添付書類.zip

- 2 添付するファイル数は1 ファイル以内、ファイル容量は合計 10MB 以内とする。また、添付する書類の作成アプリケーション及びバージョンは、次のとおりとする。ただし、当該ファイルの保存時に損なわれる機能は作成時に利用しないこと。

番号	使用アプリケーション	ファイル形式
1	Microsoft Word 又は Microsoft Word 互換ソフト	DOC 形式又は DOCX 形式 Word95 から Word2010 のバージョンでの保存
2	Microsoft Excel 又は Microsoft Excel 互換ソフト	XLS 形式又は XLSX 形式 Excel95 から Excel2010 のバージョンでの保存
3	その他のアプリケーション	PDF ファイル (Acrobat6 から Acrobat11 のバージョンで作成のもの) テキストファイル (TXT 形式、RTF 形式) 画像ファイル (JPEG 形式、GIF 形式、TIFF 形式)

※ 上位バージョンのアプリケーションを使用している場合は、ファイルの保存形式を上記の形式にして保存すること。

- 3 ファイルの圧縮形式は、LZH 又は ZIP 形式に限定し、自己解凍形式 (EXE 形式等) は認めない。
- 4 ウイルス対策用のアプリケーションソフトを導入の上、常に最新のパターンファイルを適用し、添付ファイルを作成、送信する際には、必ずウイルス感染のチェックを行うものとする。

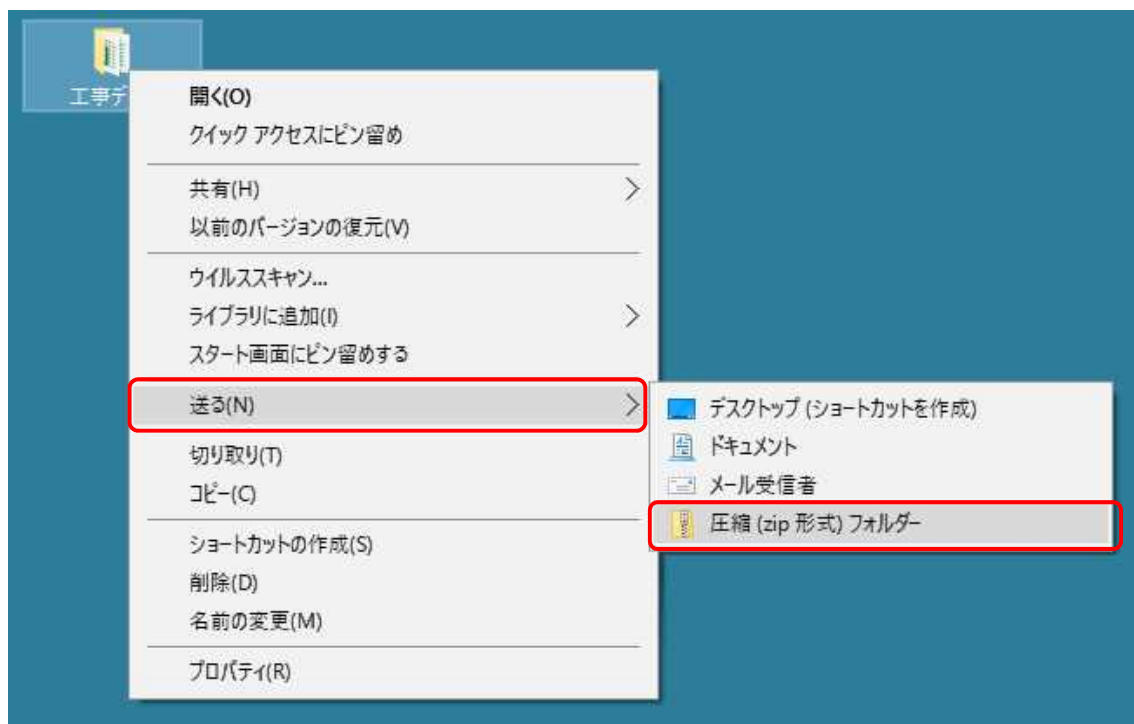


## 【参 考】

添付するファイルが複数ある場合については、1つのフォルダーの中に複数ファイルをいれ、フォルダーごと圧縮ソフト（有償のソフトウェア以外にも、フリーウェア（無償）のソフトも多数あります。）でL Z H又はZ I P形式で圧縮すると1つのファイルで添付でき、便利です。

なお、下図のように複数ファイルを選択して、マウスを右クリックし、「送る(N)」→「圧縮 (ZIP 形式) フォルダ」をクリックすると、圧縮ソフトがなくても、複数ファイルを1つのZ I P形式のファイルに圧縮することができます。

(Windows 10 の場合)



## (ウ) 受信確認通知

技術資料を正常に提出すると、受信確認通知が送られてきます。



## (エ) 技術資料の再提出

技術資料を再提出する場合は、該当する案件の「技術提案書/技術資料」の「再提出」欄にある『再提出』ボタンをクリックし、前述「イ 技術資料の作成・提出」と同様の手順で提出します。

技術資料については、入札説明書に定める技術資料提出期限まで再提出が可能です。再提出する場合は、既に提出済の技術資料は破棄されますので、再度すべてのファイルを添付してください。



## (オ) 技術資料受付票の確認

発注者から技術資料を受け付けた旨の電子メールが送信されますので、システムで技術資料受付票を確認します。

目的の調達案件を検索します。

「技術提案書/技術資料」の「受付票」欄の『表示』ボタンをクリックします。

調達案件一覧

調達機関(部局) 財政局

企業ID 2714000000000000000

住所 大原府堺市堺区〇〇町1-1

企業名称 テスト1株式会社

代表者氏名 テスト 一郎

案件表示順序 案件番号

最新表示

表示案件 1-1  
全案件数 1

案件番号	調達案件名称	入札受付方式	入札受付/開札/開札後/開札後/開札後			技術提案書/技術資料			企業プロバイ
			提出	開札	受付票	提出	開札	受付票	
1	テスト〇〇〇工事	一般競争入札	表示	表示	表示	表示	表示	表示	変更

表示案件 1-1  
全案件数 1



技術資料受付票

企業ID: 2714000000000000000

企業名称: テスト1株式会社

代表者氏名: テスト 一郎 様

堺市長

下記の調達案件について下記の日に受領致しました。

記

調達案件番号: 4311000400

調達案件名称: テスト〇〇〇工事

受付日時: 令和元 年06月18日 21時34分

印刷 保存 戻る

**注意**

技術資料受付票は再提出の場合には再度送信されません。



## エ 入札書の提出

### (ア) 調達案件の検索・結果

簡易調達案件検索画面が表示されますので、目的の調達案件の検索条件を指定します。

発注者は市長発注案件については「財政局」を、上下水道事業管理者発注案件については「上下水道局」を指定してください。

**『入札状況一覧』** ボタンをクリックします。

指定した条件に該当する案件の入札状況一覧が表示されます。

入札書を提出する案件の「入札/再入札/見積」欄の『入札書提出』ボタンをクリックします。

辞退する場合には、入札書提出期間に「辞退」欄の『提出』ボタンをクリックします。

#### (4) 入札書の作成

入札書の作成画面が表示されます。

金額を入力します。

内訳書ファイルを添付します。

添付できるファイル数は 1 ファイルのみ、ファイル容量は 3MB 以内 です。

「入力くじ番号」欄に任意の 3 桁の数字を入力します。

『提出内容確認』ボタンをクリックします。

入札書

入札案件番号: 4311000462  
入札案件名称: テスト口ロロ工事  
執行回数: 1回目  
締切日時: 令和元年06月13日 22時00分

入札金額は半角で入力してください。  
(入力欄) (表示欄) 円(税別) 円(税別)

入力くじ番号(3桁の数字を入力してください)  
(入力欄)

内訳書: (添付欄) 添付資料追加 (参照)

※ 添付資料の添付可能サイズは 3MB以内です。  
フォルダまたはファイル名に使用できない文字があります。  
ファイルの展開は 1 行単位で行ってください。  
尚、添付ファイルは、ウイルスチェックを最新のチェックデータで行ってください。

企業名: 2714000000000000  
企業名称: テスト1株式会社  
代表者氏名: テスト 一郎  
<連絡先>  
商号(連絡先名称): テスト1株式会社  
氏名: テスト 一郎  
住所: 大阪府堺市堺区〇〇町1-1  
電話番号: 00-0000-0000  
E-Mail: test@city.sakai.jp  
※携帯電話のメールアドレスの登録はできません。

提出内容確認 戻る

### OnePoint

添付ファイルの添付方法

- ① 『参照』ボタンをクリックして、添付するファイルを選択します。
- ② 『添付資料追加』ボタンをクリックして、①で選択したファイルを添付します。
- ③ 「添付資料」欄に添付したファイル名が表示されます。

(ウ) 入札書の確認・提出

入札書の確認画面が表示されます。

確認の結果、問題なければ『入札書提出』ボタンをクリックします。

堺市電子調達システム

入札書

調達案件番号: 4311000482  
調達案件名称: テストロロロ工事  
執行回数: 1回目  
締切日時: 令和元年06月19日 22時00分

入札金額:  
(入力欄) 200000000 円(税別) (表示欄) 200,000,000 円(税別)  
2億 円(税別)

入力ID番号:  
(入力欄) 123

内訳書: C:\Users\\*添付資料.docx  
企業ID: 2714000000000000  
企業名称: テスト1株式会社  
代表者氏名: テスト 一郎

商号(連絡先名称): テスト1株式会社  
氏名: テスト 一郎  
住所: 大阪府堺市堺区〇〇町1-1  
電話番号: 00-0000-0000  
E-Mail: kellyaku@city.sakai.lg.jp

印刷を行ってから、入札書提出ボタンを押下してください

印刷 入札書提出 戻る



確認画面で『OK』ボタンをクリックし、入札書を提出します。

Web ページからのメッセージ

入札書を提出しますが、よろしいですか?

OK キャンセル

**注意**

入札書提出後の取下げ、差替え等は一切できません。

※電子調達システムは時間によって管理されています。締切時間ぎりぎりに送信された場合、通信の状況等により通信中のものであっても時間になれば自動的に締切られますので、余裕を持って提出してください。

## 入札書提出時の添付ファイルを電子で送付する場合の留意事項

- 1 添付するファイルの名称は、必ず、半角の英数字のみで構成された名称とし、全角文字は使用しないこと。

(正しい例) seiyaku.doc 、 uchiwake.xls 、 tenpu.zip

(誤った例) 誓約書.doc 、 ○○工事内訳書.xls 、 添付書類.zip

- 2 添付するファイル数は1 ファイル以内、ファイル容量は合計 3MB 以内とする。また、添付する書類の作成アプリケーション及びバージョンは、次のとおりとする。ただし、当該ファイルの保存時に損なわれる機能は作成時に利用しないこと。

番号	使用アプリケーション	ファイル形式
1	Microsoft Word 又は Microsoft Word 互換ソフト	DOC 形式又は DOCX 形式 Word95 から Word2010 のバージョンでの保存
2	Microsoft Excel 又は Microsoft Excel 互換ソフト	XLS 形式又は XLSX 形式 Excel95 から Excel2010 のバージョンでの保存
3	その他のアプリケーション	PDF ファイル (Acrobat6 から Acrobat11 のバージョンで作成のもの) テキストファイル (TXT 形式、RTF 形式) 画像ファイル (JPEG 形式、GIF 形式、TIFF 形式)

※ 上位バージョンのアプリケーションを使用している場合は、ファイルの保存形式を上記の形式にして保存すること。

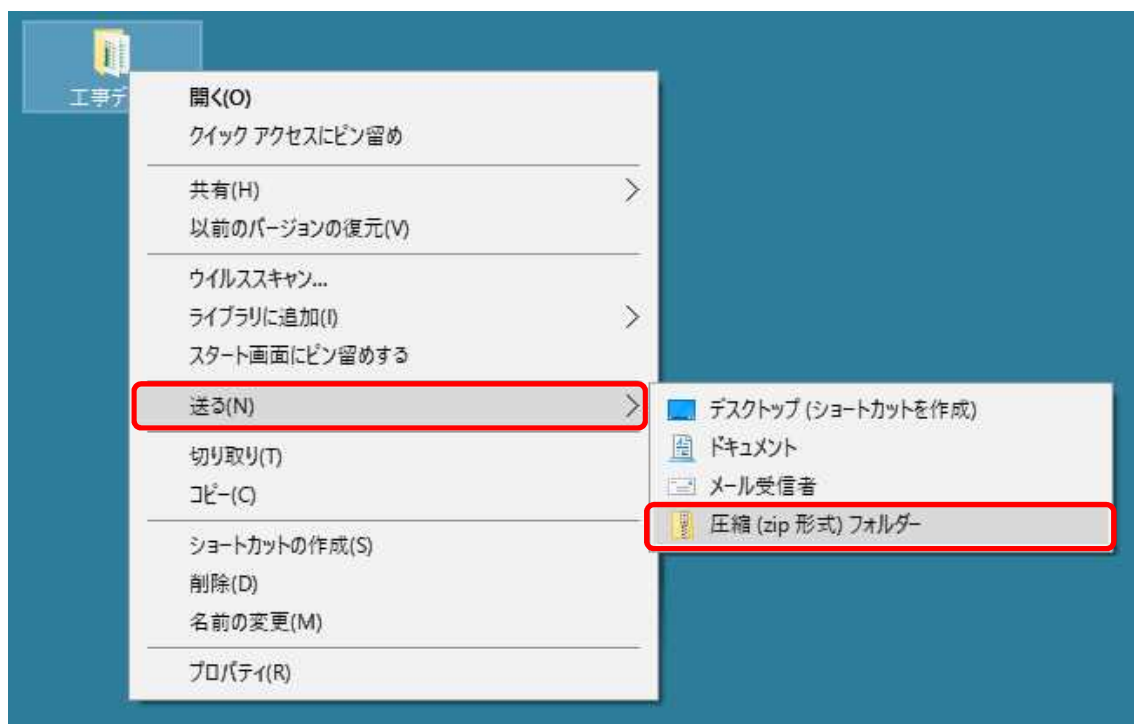
- 3 ファイルの圧縮形式は、LZH 又は ZIP 形式に限定し、自己解凍形式 (EXE 形式等) は認めない。
- 4 ウイルス対策用のアプリケーションソフトを導入の上、常に最新のパターンファイルを適用し、添付ファイルを作成、送信する際には、必ずウイルス感染のチェックを行うものとする。

## 【参 考】

添付するファイルが複数ある場合については、1つのフォルダーの中に複数ファイルをいれ、フォルダーごと圧縮ソフト（有償のソフトウェア以外にも、フリーウェア（無償）のソフトも多数あります。）でL Z H又はZ I P形式で圧縮すると1つのファイルで添付でき、便利です。

なお、下図のように複数ファイルを選択して、マウスを右クリックし、「送る(N)」→「圧縮 (ZIP 形式) フォルダ」をクリックすると、圧縮ソフトがなくても、複数ファイルを1つのZ I P形式のファイルに圧縮することができます。

(Windows 10の場合)



(エ) 受信確認通知

入札書を正常に提出すると、受信確認通知が送られてきます。

The screenshot displays the '入札書受信確認通知' (Bidding Book Receipt Confirmation Notification) page. The header includes the Sakai City logo and navigation links. The main content area contains the following information:

入札書受信確認通知	
入札書は下記の内容で正常に送信されました。	
調達案件番号:	4261000480
調達案件名称:	テスト〇〇〇工事
執行回数:	1 回目
締切日時:	令和元 年06月18日 22時15分
企業ID:	271400000000000000
企業名称:	テスト1株式会社
代表者氏名:	テスト 一郎
<連絡先>	
番号(連絡先名称):	テスト1株式会社
氏名:	テスト 一郎
住所:	大阪府堺市堺区〇〇町1-1
電話番号:	00-0000-0000
E-Mail:	keisyaku@city.sakai.lg.jp
受信日時:	令和元 年06月18日 22時04分

Below the table, there is a red instruction: '印刷を行ってから、入札状況一覧ボタンを押下してください' (Please print and then click the Bidding Status List button). At the bottom, there are three buttons: '印刷' (Print), '入札書保存' (Save Bidding Book), and '入札状況一覧' (Bidding Status List).

(オ) 入札書受付票の確認

入札書受付票を確認します。

目的の調達案件を検索します。

「受付票/通知書一覧」欄の『表示』ボタンをクリックします。

The screenshot displays the '入札状況一覧' (Bidding Status List) page. The header includes the Sakai City logo and navigation links. The main content area contains the following information:

企業ID: 271400000000000000  
企業名称: テスト1株式会社  
代表者氏名: テスト 一郎

案件表示順序: 案件番号 (昇順/降順)

表示案件: 11-11  
全案件数: 11

最新表示

案件番号	調達案件名称	入札受付状況	入札/再入札/再入札/再入札	表示	結果	状況
1	テスト〇〇〇工事	一般競争入札		表示 ※※※※※		

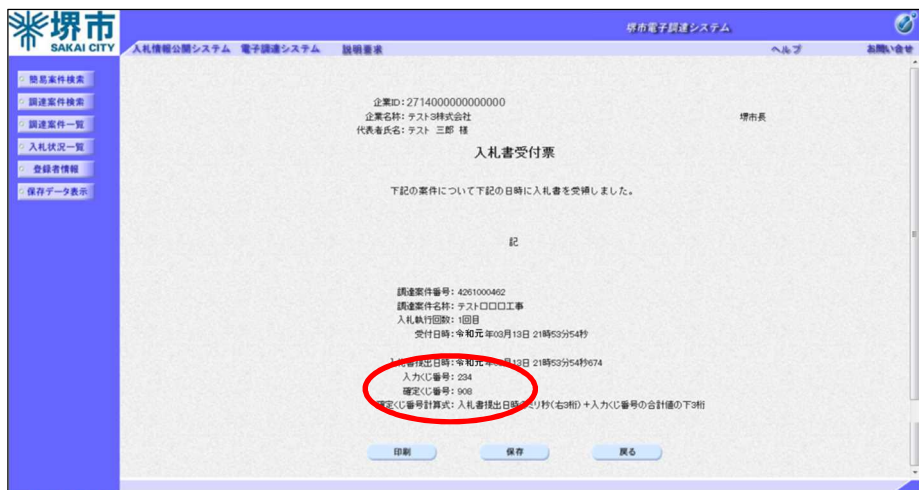
The '表示' button in the table is circled in red. The page also includes a '最新更新日時' (Latest Update Time) field and a '表示案件: 11-11' / '全案件数: 11' summary.



「入札状況通知書一覧」画面から、「通知書表示」欄の『表示』ボタンをクリックします。



入札書受付票が表示されます。  
確定くじ番号を確認することができます。



(カ) 入札締切通知書の確認

入札締切通知書を確認します。

目的の調達案件を表示します。

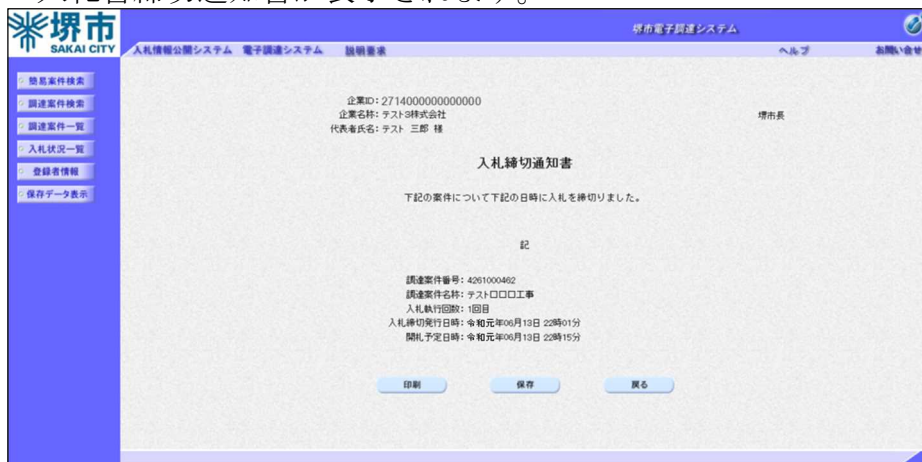
「受付票/通知書一覧」欄の『表示』ボタンをクリックします。



「入札状況通知書一覧」画面から。「通知書表示」欄の『表示』ボタンをクリックします。



入札書締切通知書が表示されます。



## オ 総合評価落札方式の評価点通知書の確認

### (ア) 調達案件の検索・結果

簡易調達案件検索画面が表示されますので、目的の調達案件の検索条件を指定します。

発注者は市長発注案件については「財政局」を、上下水道事業管理者発注案件については「上下水道局」を指定してください。

**『入札状況一覧』** ボタンをクリックします。

指定した条件に該当する案件の入札状況一覧が表示されます。

「受付票/通知書一覧」欄の『表示』ボタンをクリックします。

#### (イ) 通知書の表示

「入札状況通知書一覧」画面から、「通知書表示」欄の『表示』ボタンをクリックします。



#### (ウ) 通知書の確認

評価点通知書が表示されます。





## カ 再入札通知書の確認

### (ア) 調達案件の検索・結果

簡易調達案件検索画面が表示されますので、目的の調達案件の検索条件を指定します。

発注者は市長発注案件については「財政局」を、上下水道事業管理者発注案件については「上下水道局」を指定してください。

『入札状況一覧』ボタンをクリックします。

【簡易調達案件検索画面】

【調達案件検索画面】

開札日を指定して検索する場合は、1回目の入札の開札日では表示されません。再度入札の開札日（1回目の入札の開札日の翌日から起算して3日後。ただし、土曜日、日曜日、祝日及び年末年始の休日を除く。）を入力してください。

(例) この場合、〇月 4 日 と入力してください。

〇月 1 日 (月)	1 回目の入札 開札日
2 日 (火)	再度入札 入札書提出期間
3 日 (水)	
4 日 (木)	再度入札 開札日

指定した条件に該当する案件の入札状況一覧が表示されます。  
「受付票/通知書一覧」欄の『表示』ボタンをクリックします。

入札状況一覧

企業ID: 2714000000000000  
企業名称: テスト株式会社  
代表者氏名: テスト 一郎

案件表示順序: 案件番号 (昇順/降順)

最新更新日時

案件番号	案件名称	入札受付方式	入札/再入札/見積	新通知	受付票/通知書	企業プロパティ	備考	状況
1	テストXX事業	一般競争入札			表示 未参照あり			

表示案件 11~11  
全案件数 11

#### (イ) 通知書の表示

「入札状況通知書一覧」画面から、「通知書表示」欄の『表示』ボタンをクリックします。

入札状況通知書一覧

実行回数	通知書名	通知書発行日時	通知書表示	通知書確認
2	再入札通知書	令和元年06月13日(木) 22時04分	表示	未参照
	評価点通知書	令和元年06月13日(木) 22時22分	表示	未参照
1	入札締切通知書	令和元年06月13日(木) 22時15分	表示	未参照
	入札書受付票	令和元年06月13日(木) 22時06分	表示	未参照

戻る



(ウ) 通知書の確認

再入札通知書が表示されます。なお、再入札通知書は、再入札の対象者のみ通知となりますが、1 回目の入札で辞退又は無効となった場合には通知されません。

**再度入札における入札書提出期間及び開札予定日時は、原則として次のとおりとします（土曜日、日曜日、祝日及び年末年始の休日を除く。）。**

- ① 入札書提出期間 1 回目の入札の開札日の翌日から起算して 2 日間  
(ただし、システム利用時間に限ります。)
- ② 開札予定日時 入札書提出期間終了日の翌日

(例)

○月 1 日 (月)	1 回目の入札 開札日
2 日 (火)	再度入札 入札書提出期間
3 日 (水)	
4 日 (木)	再度入札 開札日

企業ID: 2714000000000000  
 企業名称: テスト株式会社  
 代表者氏名: テスト 一郎 様

堺市長

**再入札通知書**

下記の案件について再入札が実施される旨通知します。

記

調達案件番号: 4261000460  
 調達案件名称: テスト〇〇〇工事  
 再入札開始予定日時: 令和元年06月18日 22時00分  
 再入札締切予定日時: 令和元年06月18日 22時45分  
 開札予定日時: 令和元年06月19日 22時45分  
 入札最低金額: 190,000,000円(税抜)  
 理由: テスト

印刷 保存 戻る

「入札最低金額」には、1 回目の入札で予定価格を上回る入札価格のうち、一番低い入札価格を表示しています。

なお、「入札最低金額」を上回る価格で行った入札は、無効となります。

(例) この場合、C 社の 2,000,000 円が「入札最低金額」となります。

	A 社	2,500,000 円	
	B 社	2,200,000 円	
	C 社	2,000,000 円	
予定価格			1,500,000 円
最低制限価格			1,300,000 円

## キ 再入札時の入札書の提出

### (ア) 調達案件の検索・結果

簡易調達案件検索画面が表示されますので、目的の調達案件の検索条件を指定します。

発注者は市長発注案件については「財政局」を、上下水道事業管理者発注案件については「上下水道局」を指定してください。

『入札状況一覧』ボタンをクリックします。

#### 【簡易調達案件検索画面】

#### 【調達案件検索画面】

開札日を指定して検索する場合は、1回目の入札の開札日では表示されません。再度入札の開札日（1回目の入札の開札日の翌日から起算して3日後。ただし、土曜日、日曜日、祝日及び年末年始の休日を除く。）を入力してください。

(例) この場合、○月 4 日 と入力してください。

○月 1 日 (月)	1 回目の入札 開札日
2 日 (火)	再度入札 入札書提出期間
3 日 (水)	
4 日 (木)	再度入札 開札日

指定した条件に該当する案件の入札状況一覧が表示されます。

入札書を提出する案件の「入札/再入札/見積」欄の『入札書提出』ボタンをクリックします。

辞退する場合には、「辞退」欄の『提出』ボタンをクリックします。

The screenshot shows the '入札状況一覧' (Bidding Status List) page. On the left, there's a sidebar with navigation links like '入札案件検索' (Bidding Case Search). The main area displays a table with columns: '入札方式' (Bidding Method), '入札/再入札/見積' (Bidding/Re-bidding/Estimate), '入札書提出' (Submit Bid), '入札書提出' (Submit Bid), '入札書提出' (Submit Bid), '入札書提出' (Submit Bid), '入札書提出' (Submit Bid), '入札書提出' (Submit Bid). Item 3 is highlighted, and the '入札書提出' button is circled in red.

#### (4) 再入札書の作成・提出

再入札書の作成画面が表示されます。

金額を入力します。

「入力くじ番号」欄に任意の3桁の数字を入力します。

『提出内容確認』ボタンをクリックします。

※「入札最低金額」を上回る価格で行った入札は、無効となります。

※工事費内訳書及び積算内訳書を添付する必要はありません。ただし、次の者については、再度入札の開札日以降で本市が指定する日までに提出を求めます。

- ① 総合評価落札方式を適用した建設工事  
有効札のうち最も高い評価値をもって入札を行った者
- ② 工事関連業務  
落札候補者

The screenshot shows the '再入札書' (Re-bidding Form) page. It contains fields for '入札金額' (Bidding Amount) and '入力くじ番号' (Input Lottery Number). The '入力くじ番号' field is circled in red. Below the form, there's a '提出内容確認' (Check Submission Content) button, which is also circled in red.

内容を確認し、『再入札書提出』ボタンをクリックします

堺市  
SAKAI CITY

入札情報公開システム 電子調達システム 説明書

再入札書

調達案件番号: 4261000460  
調達案件名称: テスト〇〇〇工事  
執行回数: 2回目  
締切日時: 令和元年06月19日 22時45分

入札金額:  
(入力欄)  
130000000 円(税抜) (表示欄) 130,000,000 円(税抜)  
1億3000万 円(税抜)

入力番号:  
(入力欄)  
111

企業ID: 2714000000000000  
企業名称: テスト1株式会社  
代表者氏名: テスト 一郎  
<連絡先>  
商号(連絡先名称): テスト1株式会社  
氏名: テスト 一郎  
住所: 大阪府堺市堺区〇〇町1-1  
電話番号: 00-0000-0000  
E-Mail: keyaku@city.sakai.jp

印刷 再入札書提出 戻る



確認画面で『OK』ボタンをクリックし、入札書を提出します。

Web ページからのメッセージ

? 再入札書を提出しますが、よろしいですか?

OK キャンセル

## 注意

再入札書提出後の取下げ、差替え等は一切できません。

※電子調達システムは時間によって管理されています。締切時間ぎりぎりに送信された場合、通信の状況等により通信中のものであっても時間になれば自動的に締切られますので、余裕を持って提出してください。



## ク 保留通知書の確認

### (ア) 調達案件の検索・結果

簡易調達案件検索画面が表示されますので、目的の調達案件の検索条件を指定します。

発注者は市長発注案件については「財政局」を、上下水道事業管理者発注案件については「上下水道局」を指定してください。

『入札状況一覧』ボタンをクリックします。

指定した条件に該当する案件の入札状況一覧が表示されます。

「受付票/通知書一覧」欄の『表示』ボタンをクリックします。

#### (イ) 通知書の表示

「入札状況通知書一覧」画面から、「通知書表示」欄の『表示』ボタンをクリックします。

執行回数	通知書名	通知書実行日時	通知書表示	通知書確認
1	保留通知書	令和元年06月17日(月) 21時00分	表示	未参照
	入札締切通知書	令和元年06月17日(月) 21時05分	表示	未参照
	入札書受付票	令和元年06月17日(月) 21時05分	表示	未参照

戻る

#### (ウ) 通知書の確認

保留通知書が表示されます。

企業ID: 2714000000000000  
 企業名称: テスト1株式会社  
 代表者氏名: テスト 一郎 様

保留通知書

下記の案件について、執行が保留となる旨通知致します。

記

調達案件番号: 4261000464  
 調達案件名称: △△△テスト工事  
 入札執行回数: 1 回目  
 理由: 入札参加資格事後審査(簿札締結者 テスト1株式会社)

印刷 保存 戻る



## ケ 落札者決定通知書の確認

### (ア) 調達案件の検索・結果

簡易調達案件検索画面が表示されますので、目的の調達案件の検索条件を指定します。

発注者は市長発注案件については「財政局」を、上下水道事業管理者発注案件については「上下水道局」を指定してください。

**『入札状況一覧』** ボタンをクリックします。

指定した条件に該当する案件の入札状況一覧が表示されます。

「受付票/通知書一覧」欄の『表示』ボタンをクリックします。

案件番号	調達案件名称	入札受付方式	入札/再入札/落札	受付票/通知書	企業プロファイル	結果	状況
1	テスト×××××	一般競争入札		表示 ※参照あり			

#### (イ) 通知書の表示

「入札状況通知書一覧」画面から。「通知書表示」欄の『表示』ボタンをクリックします。

実行回数	通知書名	通知書発行日付	通知書表示	通知書確認
1	落札者決定通知書	令和元年06月17日(月) 21時22分	表示	未参照
	保留通知書	令和元年06月17日(月) 21時58分	表示	未参照
	入札締切通知書	令和元年06月17日(月) 21時35分	表示	未参照
	入札書受付票	令和元年06月17日(月) 21時25分	表示	未参照

#### (ウ) 通知書の確認

落札者決定通知書が表示されます。

企業ID: 2714000000000000  
企業名称: テスト1株式会社  
代表者氏名: テスト 一郎 様

落札者決定通知書

下記の案件について、下記の者が落札した旨通知します。

記  
調達案件番号: 4261000464  
調達案件名称: △△△テスト工事  
開札日時: 令和元年06月17日 21時40分  
落札企業名称: テスト1株式会社  
落札金額: 9,000,000 円(税別)

印刷 保存 戻る

## (6) 電子入札に参加する際に注意していただきたい点

誤って申請すると、入札に参加できなくなりますので、十分にご注意ください。

1

入札参加資格審査申請の際に、申請に必要な添付書類が正しく添付できているかどうか。

対処方法		参考ページ
1	案件により必要な書類が異なるので、添付書類が不足していないかどうか入札説明書の「申請添付書類等」欄及び共通事項を確認してください。  (添付漏れが多い書類) ・ <u>建設工事共同企業体協定書の写し（共同企業体（JV）で申請する場合）</u> ・ <u>組員名、協会員名簿等の写し（組合等で申請する場合）</u>	23ページの「(5) 入札説明書の見方」参照
2	誤って違うファイルを添付していないか確認してください。  入札参加資格審査申請書提出画面の「添付資料」欄にファイル名が表示されるので、正しく添付されているか確認する。	81ページの「イ 入札参加資格審査申請書の提出」参照
3	複数添付しなければならない場合は、全て正しく添付できているか確認してください。  入札参加資格審査申請書提出画面の「添付資料」欄にファイル名が表示されるので、それぞれのファイル名と正しく添付されているか確認する。  または、それらを1つの圧縮ファイルにし添付する。	

2

誤った名義人のICカードを使用していないかどうか。

対処方法		参考ページ
1	正しい名義人のICカードを使用してください。 なお、不測の事態に備えICカードを複数枚登録することを推奨します。	60ページの「(3) ICカード登録時の注意点」参照

3

案件に共同企業体（JV）として入札参加する際に、誤って単体で入札参加していないかどうか。

対処方法		参考ページ
1	<p>入札参加資格審査申請書の作成画面において以下の作業が必要です。</p> <ul style="list-style-type: none"> <li>・「JV参加」にチェックを入れる。 （JV参加のみの案件はあらかじめチェックが入っています。）</li> <li>・企業体名称を入力する。</li> <li>・他の構成員を入力する。</li> </ul> <p>以上の作業を行わないと単体で申請していることになります。</p>	<p>83ページの「イ 入札参加資格審査申請書の提出【共同企業体（JV）で参加する場合】」参照</p>

4

入札情報公開システムで設計図書等を配布期間中に取得せずに入札参加していないかどうか。

対処方法		参考ページ
1	<p>入札説明書等を熟読してから入札参加してください。</p> <p>設計図書等は入札説明書に定められた期間しか配布しませんので、必ず配布期間中に取得し、ファイルの破損等に備えてコピーを取っておいてください。</p>	<p>18ページの「一般競争入札（電子入札案件）の流れ」参照</p>

## (7) 電子調達システムに関する「よくある質問と回答」

「電子調達システム関係」ページに、工事・コンサルに関する「よくある質問と回答」を掲載しています。

堺市 SAKAI CITY

音声読み上げ・文字拡大・ふりがな サイトマップ 検索

くらしの情報 子育て・教育 健康・福祉 観光・歴史・文化 産業・ビジネス 市政情報

現在のページ トップページ 産業・ビジネス 入札・契約・公売 建設工事・工事関連業務 堺市電子調達・電子登録ポータルサイト

電子調達システム関係

電子調達システムへのログイン

ICカードの利用者登録、電子入札を行います。

☆ システムをご利用になる前に「新システム利用の事前準備について(工事・コンサル)(PDF:672KB)」または「新システム利用の事前準備について(物品・委託)(PDF:2,682KB)」をご確認いただき、パソコンの事前設定をするようお願いいたします。

建設工事、測量・建設コンサルタント

電子調達システム  
(建設工事・コンサル)  
入口はこちら

※ JISシステムからの主な変更点 (PDF:895KB)

中 略

サポート

堺市電子調達システム操作マニュアル

建設工事、測量・建設コンサルタントはこちら

物品調達、業務委託はこちら

**よくある質問と回答**

お問い合わせ

建設局 契約部 契約課

堺市電子調達・電子登録ポータルサイト

- 電子入札説明会(物品調達・業務委託)
- 電子入札ガイドブック(物品調達・業務委託)
- 電子調達システム説明会(建設工事、測量・建設コンサルタント)テキスト
- JRE8.0対応について
- Windows10に関する注意事項
- 新システムにおけるお知らせ
- (新)電子調達システム説明会
- 入札情報公開システム関係

※レイアウト等の変更を行うことがあります。

## よくある質問と回答の一例

### Q 1 I Cカードをいつまでに準備すればよいのですか。

A 1 I Cカードは電子入札の案件に入札参加申請する際に必要となりますので、それまでに準備してください。ただし I Cカードの申込みから発行まで最長で数週間程度かかるようです（認証局によって異なります。）ので余裕をもってお申込みをお願いします。

### Q 2 I Cカードは誰の名義で取得すればよいですか。

A 2 本店契約の場合は代表者名義、本店契約以外の場合は受任者（代表者から契約締結権限を委任されている支店長等）名義で取得する必要があります。

### Q 3 他自治体で登録している I Cカードは、堺市の電子入札でも利用できますか。

A 3 堺市指定の認証局が発行する I Cカードであれば利用が可能です。ただし、認められている I Cカードの名義については、自治体ごとに異なる場合がありますのでご注意ください。

### Q 4 共同企業体（J V）の場合、どの I Cカードを利用すべきですか。

A 4 代表構成員が単体企業として利用者登録している I Cカードをご利用ください。なお、入札参加資格審査申請書作成の際には J Vチェック等が必要となります。

### Q 5 開札までに I Cカードの有効期限が切れてしまいます。この I Cカードでの入札参加は可能ですか。

A 5 可能ですが、新しいカードが準備できている場合は新しいカードにて入札を行ってください。  
I Cカードの破損等に備えて複数枚登録することを推奨します。

### Q 6 入札書の金額や入力くじ番号を間違えました。訂正は可能ですか。

A 6 入札書提出後の修正、再提出は不可能です。提出時には十分にご注意ください。

### Q 7 他の自治体の電子入札システムを利用したあとに堺市の電子調達システムを利用しようとすると、エラーが表示されました。

A 7 他の自治体の電子入札システムを利用したあとは、デスクトップ上のブラウザ (Internet Explorer) をすべて閉じ、再度 Internet Explorer を立ち上げてから堺市電子調達システムをご利用ください。



**Q 8 複数の認証局の I Cカードを持っています。これらのソフトウェアを 1つの端末にインストールして電子調達システムを操作しても問題ないですか。**

**A 8** 1つの端末に複数の認証局のソフトをインストールすると、うまく動作しない可能性がありますので、1つの端末には1つの認証局のソフトウェアのみインストールするようにしてください。  
よって、複数の認証局の I Cカードを利用する場合は、認証局ごとにパソコンをご用意ください。

**Q 9 入札参加資格審査通知書において入札資格有となったのですが、諸事情により入札を辞退したいのですが。**

**A 9** 入札書提出期間になりますと、電子調達システムの入札状況一覧の「辞退届」欄の『提出』ボタンによって辞退届が提出できるようになります。

**Q10 先日電子登録システムで、連絡先メールアドレスの変更の手続きを行ったのですが、入札書受付票が送付された旨のメールが変更前のアドレスに送付されました。変更ができていないのでしょうか。**

**A10** 電子調達システムのメールを送付するアドレスは、電子登録システムの連絡先メールアドレスとは異なります。その場合は、以下の場合においてそれぞれ変更してください。

- ・ 現在申請中の案件についてのアドレスを変更する場合  
電子調達システムで当該案件の「調達案件一覧」又は「入札状況一覧」で「企業プロパティ」欄の『変更』ボタンを押すと、連絡先メールアドレスが変更できる画面が表示されますので、上書き入力の上変更してください。
- ・ 今後参加する案件についてのアドレスを変更する場合  
I Cカードの利用者登録メニューの「変更」から利用者変更画面が表示されますので、「I Cカード利用部署情報」の連絡先メールアドレスを上書き入力の上変更してください。

**Q11 システムで日時表示の部分がグレーになり、日時が表示されません。**

**A11** Java のキャッシュのクリア（操作方法は、後述の「電子調達システムに関するトラブル対処法」の「カ ブラウザ・Java のキャッシュのクリア」を参照して下さい。）をしていただき、パソコンを再起動後再度お試しください。それでも表示されなかった場合は、Java ポリシーの設定が完了していない可能性がありますので、お持ちの I Cカードの認証局にお問い合わせください。

**Q12 利用者登録をしているのですが、業者情報検索の登録番号とは何ですか。**

**A12** 電子登録システムのログイン時に使用する業者番号になります。当該番号は0から始まる10桁の数字です。電子登録システムから送付される一部の電子メールに記載されています。また、電子調達システムから送付される電子メールに記載されている「企業ID」の下10桁になります。

**Q13** 入札書を提出した案件の入札状況一覧画面の摘要欄に「無効」と出ていました、どういう意味でしょうか。

**A13** 開札の結果、入札金額が最低制限価格を下回っていた等の入札説明書の無効要件に該当したことにより表示されます。

**Q14** 代表者が変わり、電子登録システムでの変更申請が完了しました。旧代表者名義のICカードはまだ有効期限がありますが、使用できないのでしょうか。

**A14** 旧代表者名義のICカードは使用できません。新代表者名義のICカードを購入し、「ICカード更新」により新代表者のICカードを追加登録してください。

**Q15** 電子入札の添付資料はWord95～2010のバージョンとありますが、Word2013しか持っていません。使用できないのでしょうか。

**A15** ファイルを保存する際にWord2010までの形式で保存したものを添付していただければ結構です。

**Q16** 入札書を提出したいのですが、入札書提出用画面に入力する金額はカンマも入れて入力するのでしょうか。また入力くじ番号は何を入力すればいいのでしょうか。

**A16** 入札金額は半角数字のみでカンマ等は不要です。入力くじ番号は任意の半角数字3桁を入力してください。

**Q17** 入札参加資格審査申請書を提出しましたが受付票が届きません。正常に提出できているのでしょうか。

**A17** 受付票は申請書受付期間終了後に送信されます。入札参加資格審査申請書を正常に提出すると、入札参加資格審査申請書受信確認通知が送られます。また、提出欄が「提出」ボタンから「表示」に変わります。以上の場合、正常に提出できています。

**Q18** 本日開札がありましたが、入札参加業者数や入札金額等はシステムから確認できませんか。

- A18** 原則事後審査方式ですので、開札後落札決定を一旦保留します。  
保留中の入札参加業者や入札金額等は、入札情報公開システムの「入札結果」から閲覧できます。  
再入札の場合は再入札の開札まで結果が公表されません。再入札については再入札通知等を電子調達システムでご確認をお願いします。

**Q19 質疑回答はどこから閲覧できますか。**

- A19** 質疑があった場合は、入札情報公開システムの当該案件の公開文書内から質疑回答がご覧いただけます。  
なお、掲載終了日が設けられておりますので、終了日までにご確認ください。

**Q20 入札情報公開システムで現在公開されている案件の公開文書のファイルをクリックしたのですが、画面が白くなり内容が表示されません。**

- A20** 入札情報公開システムの公開文書のファイルを直接開くのではなく、一旦パソコンに保存してから正しく開くか確認してください。  
なお、その際にファイルの破損等に備えてコピーをとっておいてください。

**Q21 入札参加資格審査申請書を提出する際に、複数ファイルを圧縮し、それを添付しようと思うのですが、全てのファイル名を半角英数字にする必要があるのでしょうか。**

- A21** それぞれのファイル名が全角であっても、最終的に作成された圧縮ファイルのファイル名が半角英数字であれば結構です。

**Q22 入札参加資格審査申請書を提出したのですが、正しく提出できているか不安です。確認する方法はありますか。**

- A22** 正しく提出できていると提出後に受信確認通知が表示されます。  
また、提出欄が「提出」ボタンから「表示」に変わりますので、後から確認することができます。

**Q23 Windows 7 の端末で電子調達システムを利用できますか。**

- A23** 「Windows 7」については、Microsoft 社のサポートが終了したことに伴い堺市電子調達システム推奨環境から除外しました。これらの OS 環境では堺市電子調達システムがただちに利用できなくなることはありませんが、今後脆弱性が発見された場合や新たな問題が発生した場合には、サポートを行えません。お早めに電子調達システム推奨環境内の他の OS への移行をお願いいたします。

## (8) 電子調達システムに関するトラブル対処法

電子調達システムの利用中に、うまく操作ができない等のトラブルが発生した場合は、以下の操作を実施してください。

### ア ICカードの確認



- ・ ICカードが ICカードリーダーに正しく挿入されているか。
- ・ ICカードリーダーが正しくパソコンに接続されているか。
- ・ 入力した ICカードの P I N 番号が正しいか。(複数回入力間違いをすると使用できなくなる可能性があります。)

### イ 堺市電子調達・電子登録システムポータルサイトのURLの確認

正しいURL

<http://www.city.sakai.lg.jp/sangyo/nyusatsu/kensetsu/system/index.html>

### ウ Javaポリシーの設定が正しくできているかの確認

設定については、各認証局においてご確認ください。

次ページ以降で操作方法説明

### エ システムの動作環境の確認

- ・ OSの確認
- ・ ブラウザの確認

### オ ポップアップブロックの解除

### カ ブラウザ・Javaのキャッシュのクリア

### キ 信頼済みサイトの設定

### ク Java コンソールの削除

### ケ パソコンの再起動

上記を確認し、最後にパソコンを再起動してください。



## システムの動作環境の確認

電子調達システムに対応する仕様は次のとおりです。

対応OS Windows 8.1 (32bit /64bit)

Windows 8.1 PRO (32bit /64bit)

Windows 10 (32bit/64bit)

Windows 10 PRO (32bit/64bit)

ブラウザ [Windows 8.1 の場合] Internet Explorer 11

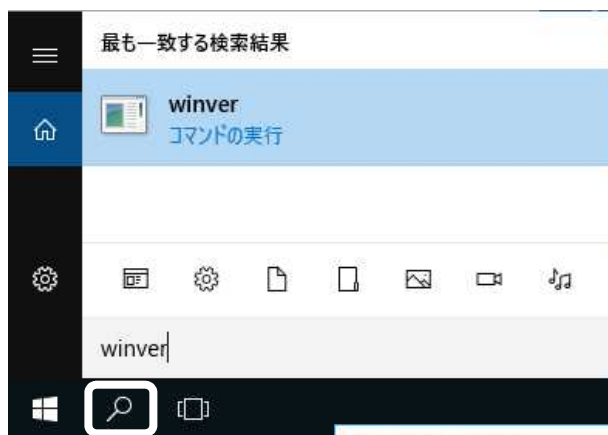
[Windows 10 の場合] Internet Explorer 11

**※Microsoft Edge は対象外です。**

### a OSの確認方法

(Windows 10 の場合)

タスクバーの検索ボックス  に「winver」(半角) で入力し、  
**Enter** キーを押下するとOSの確認ができます。



b ブラウザの確認方法  
(Windows 10 の場合)

ブラウザのメニューから「ヘルプ」→「バージョン情報」をクリック  
→「バージョン」で確認できます。



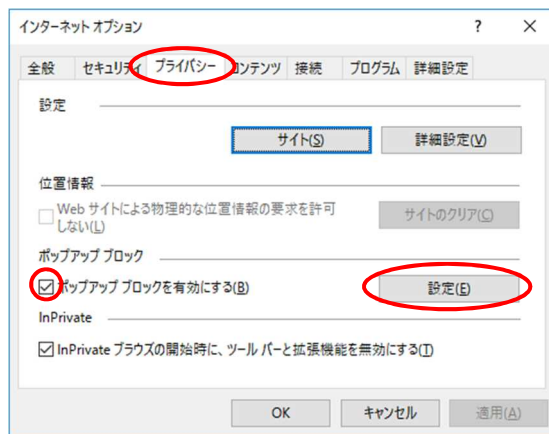


## ポップアップブロックの解除

### (Windows 10 の場合)

- (1) ブラウザのメニューから「ツール」→「インターネットオプション」をクリックし、「プライバシー」タブを選択します。

ポップアップブロック欄の「ポップアップブロックを有効にする」にチェックが入っていれば、『設定』ボタンをクリックします。

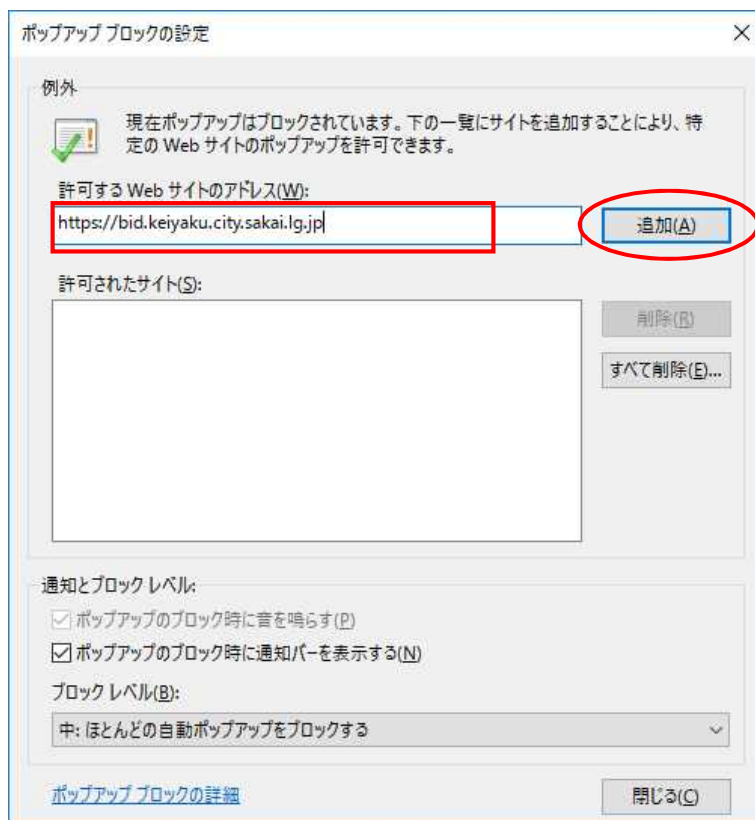


- (2) 「許可する Web サイトのアドレス」に堺市電子調達システムのURLを入力→『追加』ボタンをクリックします。

「許可されたサイト」にURLが追加されたのを確認して、『閉じる』ボタンをクリックします。

### 堺市電子調達システムのURL

<https://bid.keiyaku.city.sakai.lg.jp/>



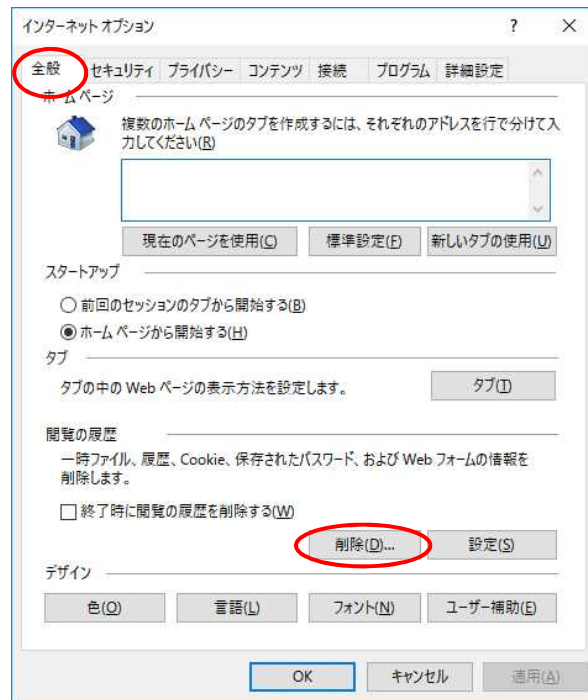
## ブラウザ・Javaのキャッシュのクリア

### a ブラウザのキャッシュのクリア

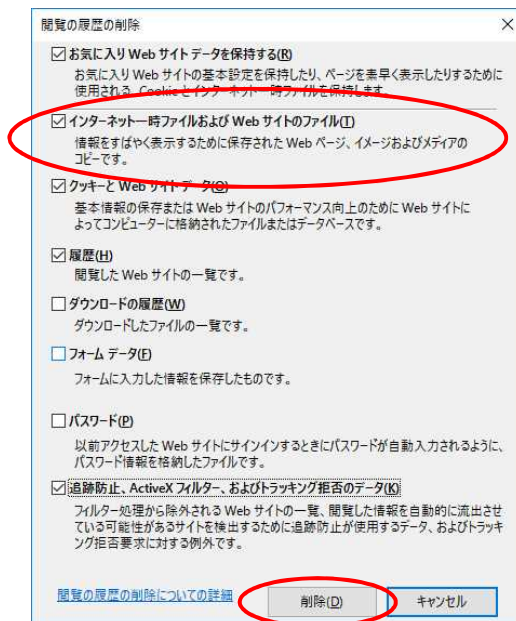
(Windows 10 の場合)

- (1) ブラウザのメニューから「ツール」→「インターネットオプション」をクリックし、「全般」タブを選択します。

閲覧の履歴欄の『削除』ボタンをクリックします。



- (2) 「インターネット一時ファイル」欄にチェックを入れ、『削除』ボタンをクリック→『はい』ボタンをクリックする。

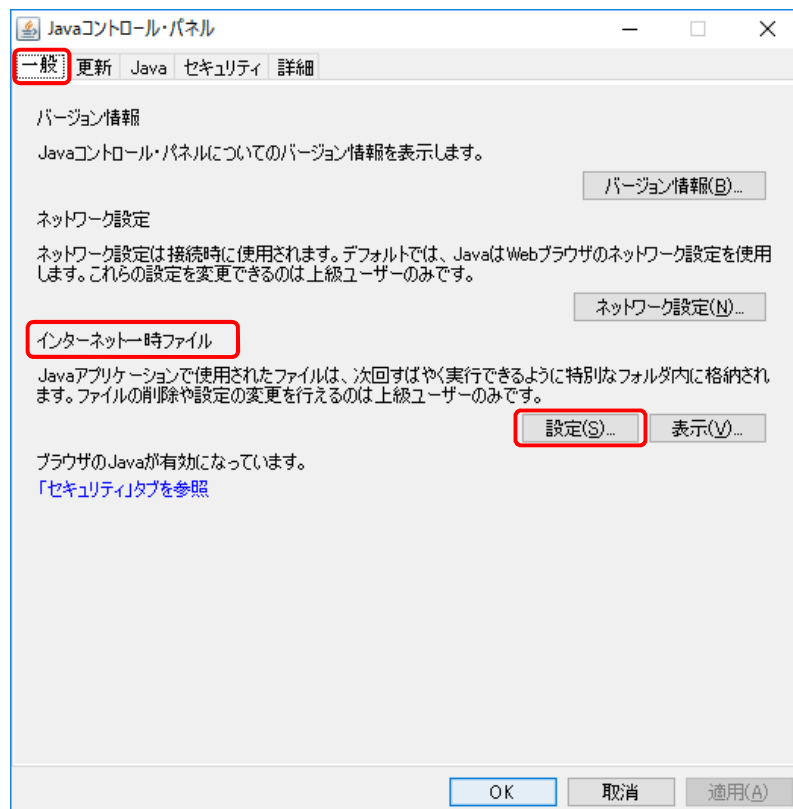


**b Javaのキャッシュのクリア**  
**(Windows 10 の場合)**

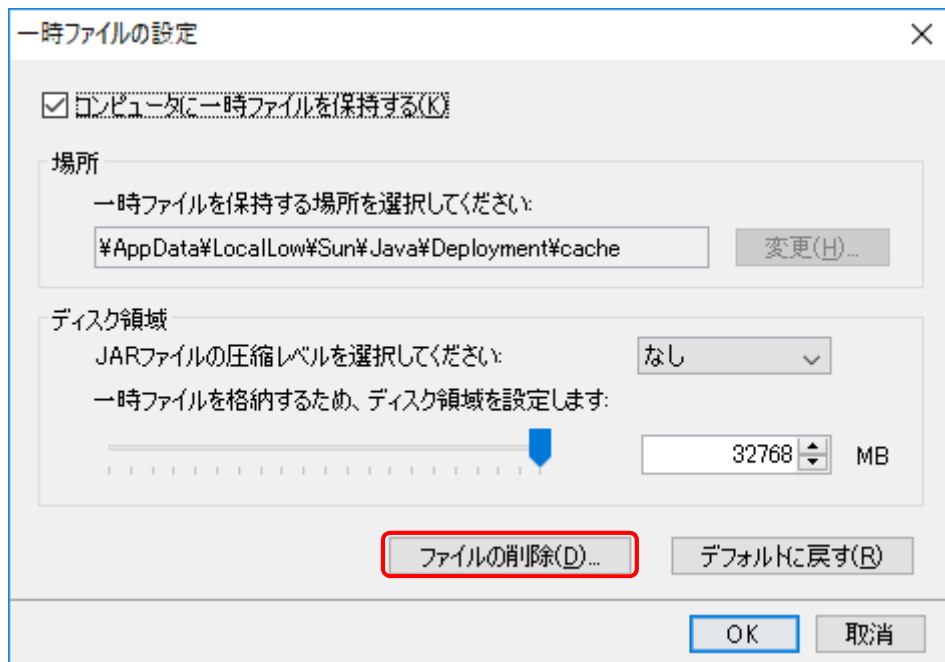
- (1) タスクバーの検索ボックス  に「JAVAの構成」と入力し、「Javaの構成」をクリックしてください。



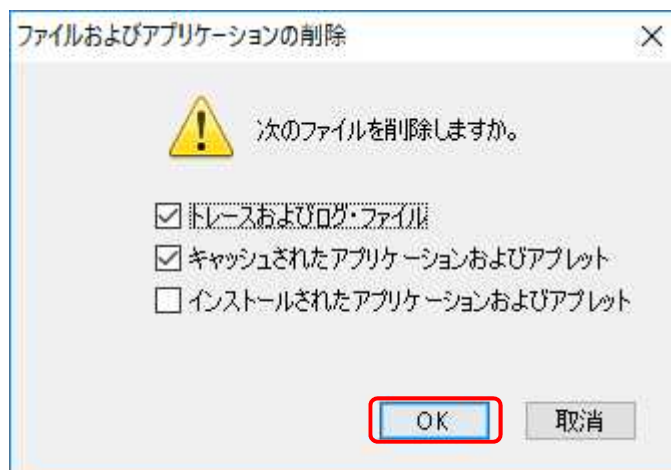
- (2) 「一般タブ」から「インターネット一時ファイル」の「設定」をクリックします。



(3) 「ファイルの削除 (D)」をクリックします。



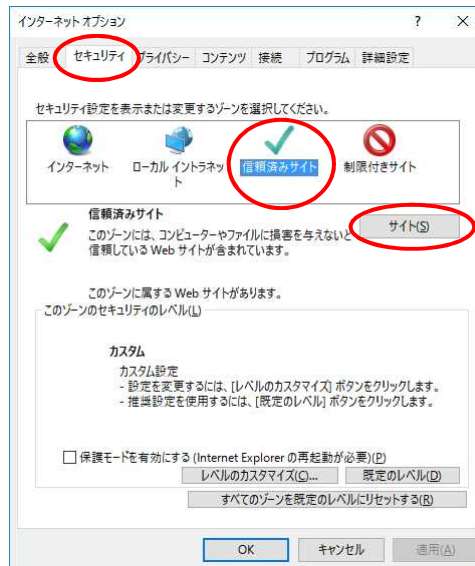
(4) 「トレースおよびログ・ファイル」「キャッシュされたアプリケーションおよびアプレット」にチェックマークがついていることを確認し、「OK」をクリックします。



## 信頼済みサイトの設定

### (Windows 10 の場合)

- (1) ブラウザのメニューから「ツール」→「インターネットオプション」→「セキュリティ」タブを選択→「信頼済みサイト」アイコンを選択→『サイト』ボタンをクリックします。

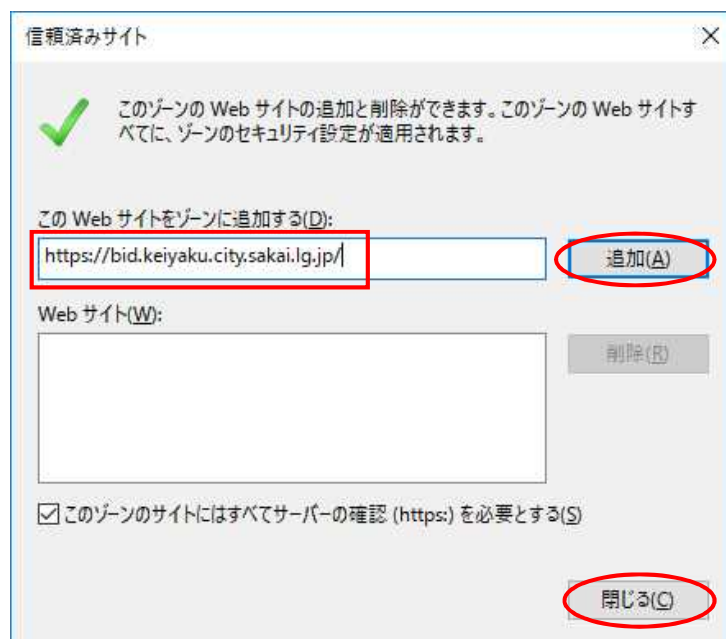


- (2) 「この Web サイトをゾーンに追加する」に堺市電子調達システムの URL を入力→『追加』ボタンをクリックします。

「Web サイト」に URL が追加されたのを確認して、『閉じる』ボタンをクリックします。

### 堺市電子調達システムの URL

<https://bid.keiyaku.city.sakai.lg.jp/>





## Java コンソールの削除

電子入札業務終了後ブラウザを終了した際に、ブラウザのプロセスが正常に終了しないと、タスクバーに Java のアイコンが消えずに表示されたままになることがあります。

この場合は、パソコンの再起動を行ってください。



## パソコンの再起動

前述以外のトラブルが発生した時は、パソコンを再起動してみてください。

それでも解決できない場合は、ヘルプデスクまでお問い合わせください。

